

Plataforma de registo eletrónico da ANAC

Tutorial para efetuar o registo de um Operador de UAS e de um UAS certificado

Tutorial to register a UAS operator and certified UAS

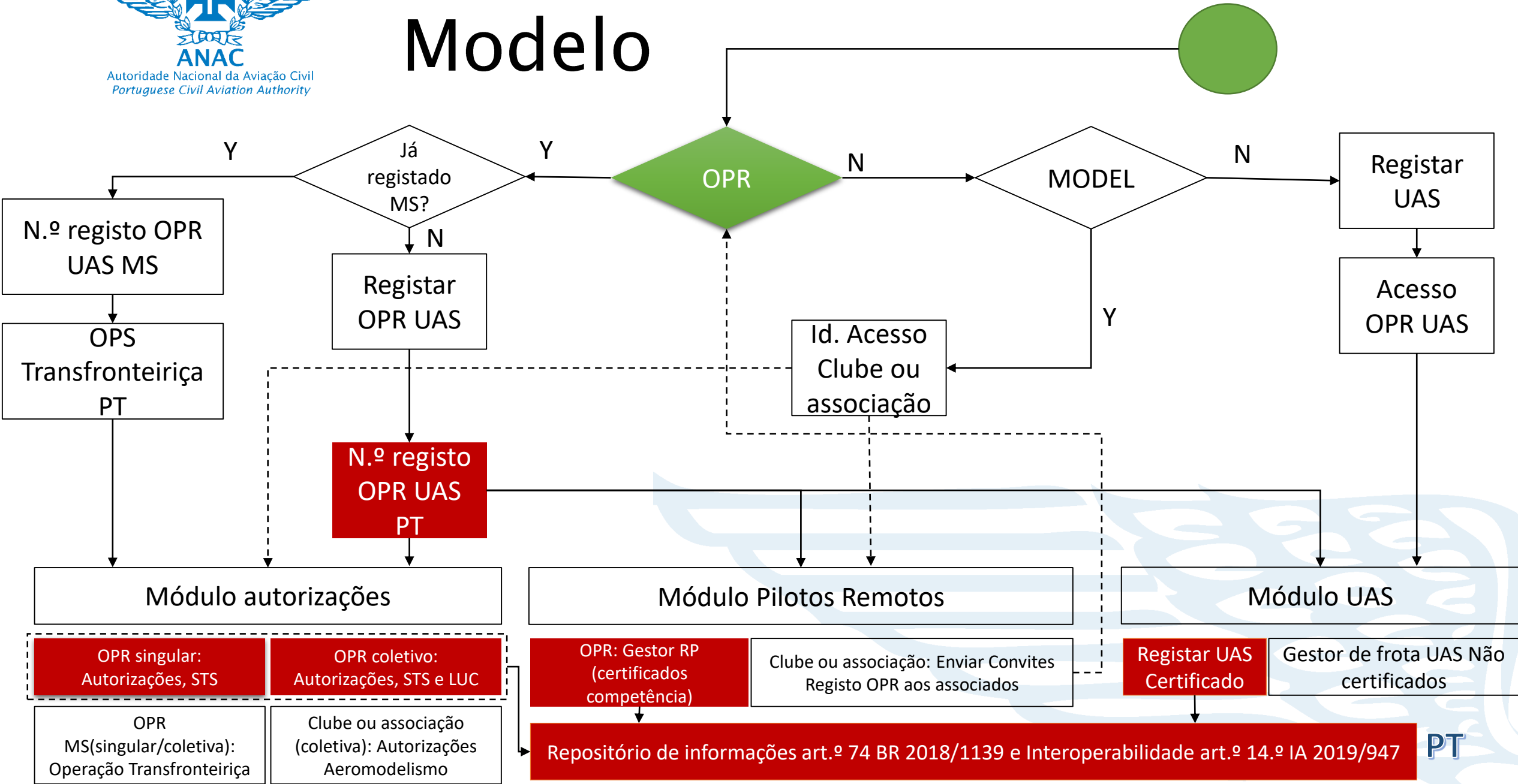
<https://uas.anac.pt>

Módulo de Registo de Operador, Módulo de Registo de UAS que carecem de Registo (Certificados) e Módulos adicionais

Versão 1, 08.1.2021

Direção de Infraestruturas e Navegação Aérea
Departamento de Aeronaves Não Tripuladas (DNT)

Modelo



Registo de operador de UAS

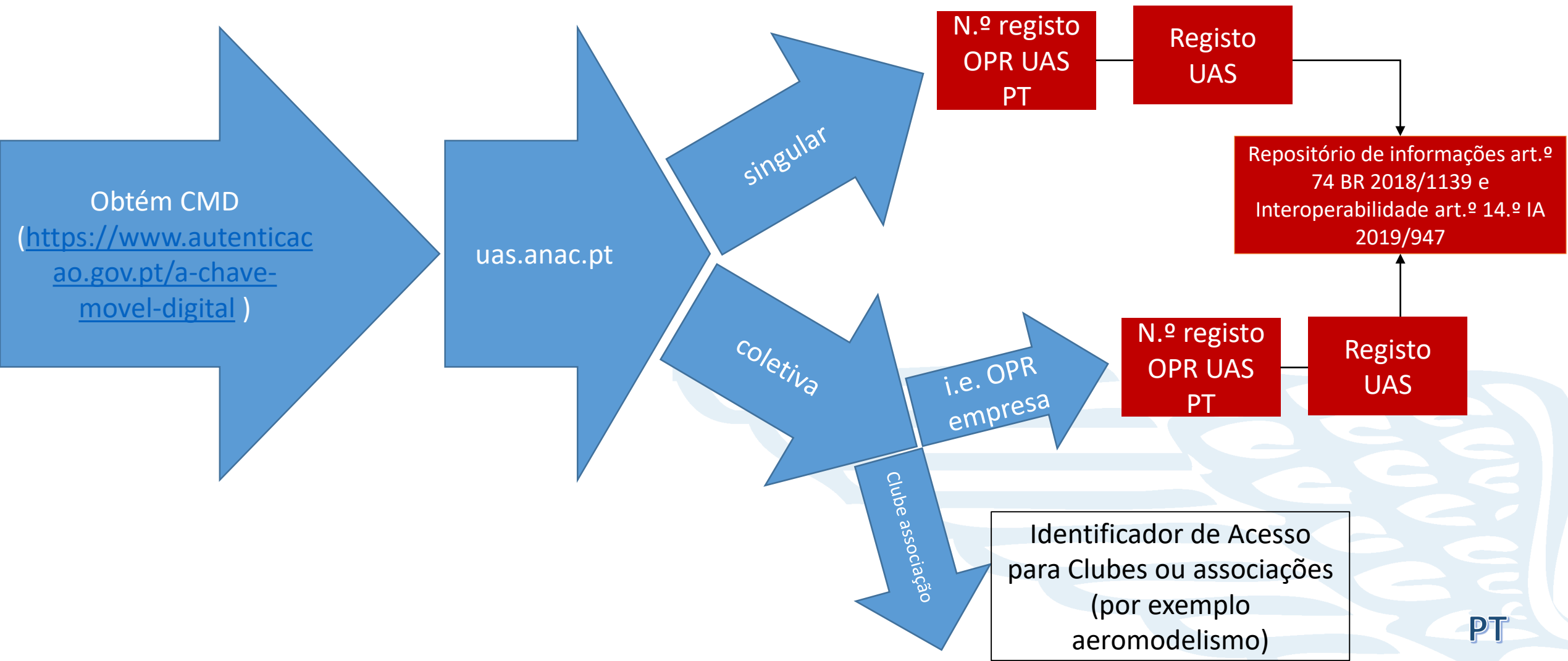
- **Pessoa singular**: Operador de UAS que não é uma organização (i.e. não tem uma empresa constituída, não é uma organização, pessoa que é ao mesmo tempo o operador de UAS e o piloto remoto)

Nota: A maioria dos operadores irá se registar como uma pessoa singular

- **Pessoa coletiva**: Operador de UAS que é uma organização (i.e. uma empresa que presta serviços no mercado, podendo ter um ou mais pilotos remotos a operar os UAS da sua frota)

Nota: Os pilotos remotos não carecem de registo. Quem se regista é o operador de UAS, podendo o mesmo gerir os seus pilotos remotos no módulo RP.

Registo de operador de UAS e UAS



Módulos acessórios

- **Objetivos:**

- Executar o Regulamento (registo de operadores de UAS na categoria aberta e específica e de aeronaves certificadas);
- Assegurar a interoperabilidade das autorizações associadas;
- Preparar a interoperabilidade dos certificados dos pilotos remotos;
- Assegurar que o registo, autorizações e certificados dos pilotos remotos são geridos numa única plataforma, e com a participação dos operadores.

Como completar o registo de operador UAS no caso de uma pessoa singular

How to complete the registry of a UAS operator in case of a natural person

Pessoa singular: Operador de UAS que não é uma organização

Natural person: *UAS operator that is not an organisation*

➤ Exemplos *Examples:*

- não tem uma empresa constituída;

Do not have a established legal company

- não é uma organização,

Isn't an organisation

- pessoa que é ao mesmo tempo o operador de UAS e o piloto remoto (opera por lazer, por exemplo na categoria aberta, efetuando fotografia aérea ou vídeos)

Person that is at the same time the UAS operator and the remote pilot (perform leisure operations, as example operating in the open category, making photography and recording videos)

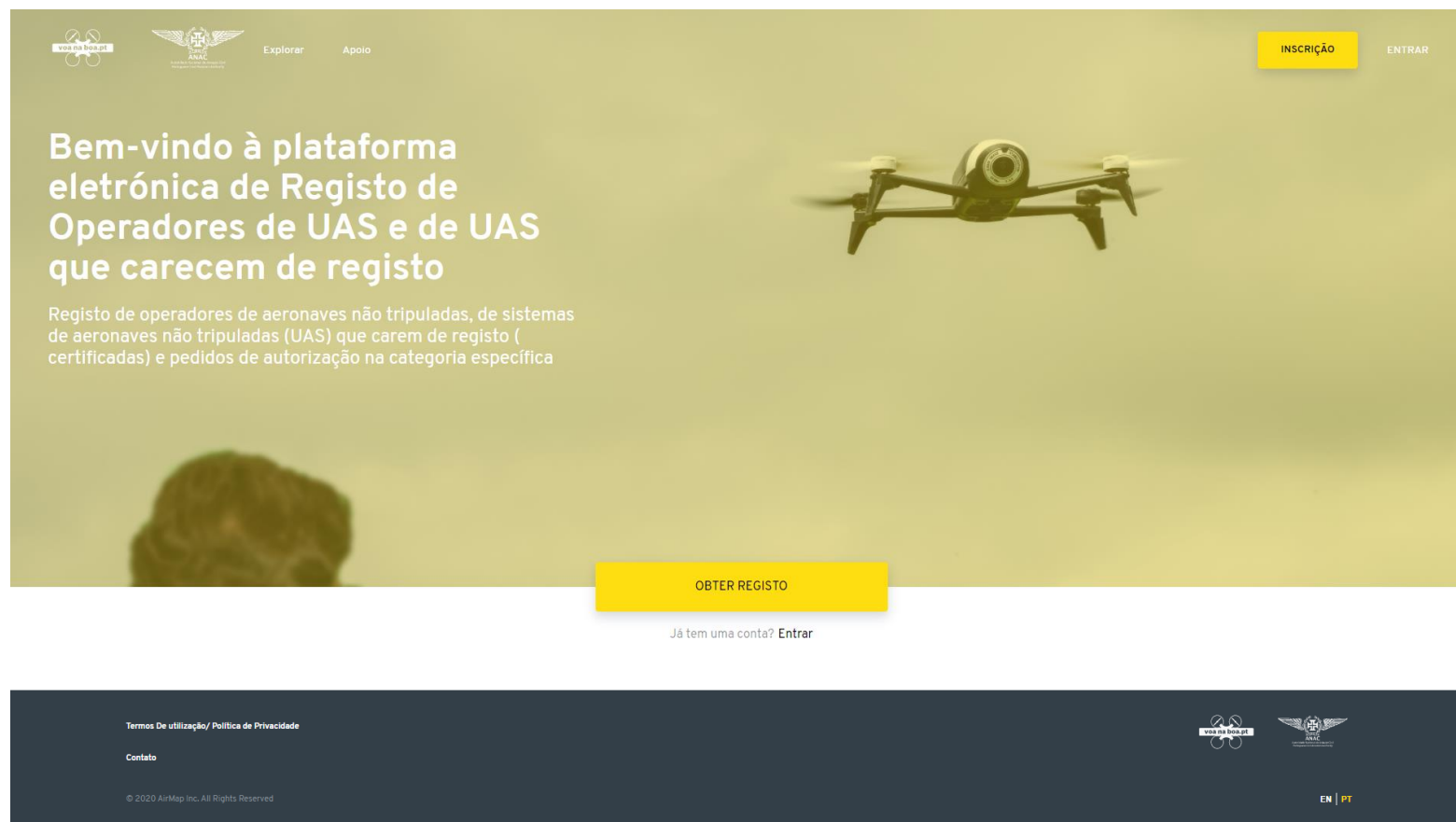
Nota: A maioria dos operadores irá se registar como uma pessoa singular. Os operadores de países terceiros em turismo (lazer) podem registar-se mas têm de cumprir toda a regulamentação europeia e nacional aplicável.

Note: Most of the pilots will preform the registry as a natural per. Third country operators in tourism (leisure) might registry as UAS operator but they shall comply with all applicable national and EU regulation.

Como completar o registo de operador UAS no caso de uma pessoa singular

How to complete the registry of a UAS operator in case of a natural person


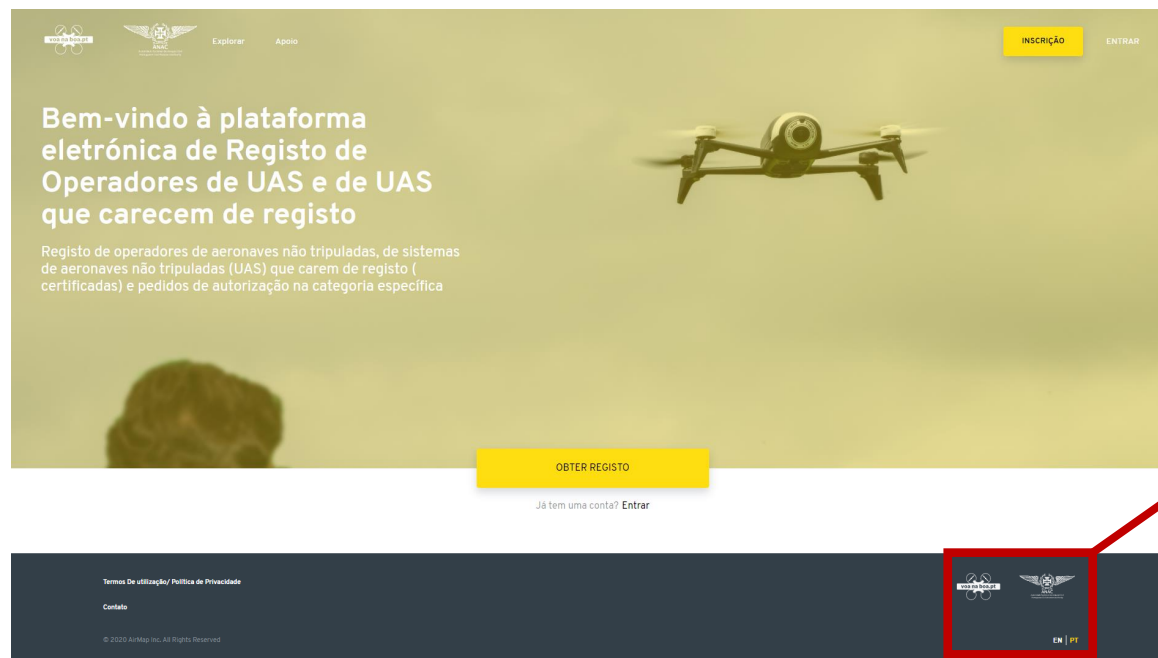
1. Aceder a <https://uas.anac.pt/> Access to <https://uas.anac.pt/>



Como completar o registo de operador UAS no caso de uma pessoa singular

How to complete the registry of a UAS operator in case of a natural person

2. A língua predefinida é a Língua Portuguesa. Esta pode ser alterada para a Língua Inglesa. *Predefined Language is Portuguese. Language preference can be changed to English*



Como completar o registo de operador UAS no caso de uma pessoa singular

How to complete the registry of a UAS operator in case of a natural person

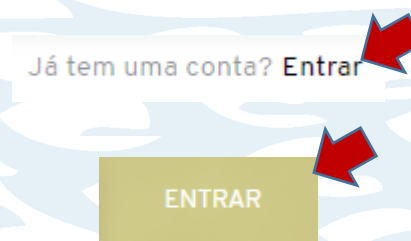
3. Selecione “Obter Registo” ou “inscrição” *Select “Get Registered” or “Sign up”*

Nota: Obter registo (registo de operador de UAS) irá importar alguns dados de autenticação da chave móvel digital (CMD)

Note: Get registered (UAS operator registry) will import authentication data from “Chave Móvel Digital”



4. Se já tem uma conta (tem um nome de usuário e palavra passe) clique em “Entrar” *If you already have a account (a user name and password) you can log by clicking in “Sign in”*



Como completar o registo de operador UAS no caso de uma pessoa singular

How to complete the registry of a UAS operator in case of a natural person

5. Para criar uma conta e registar-se, clique em “obter registo” ou “Inscrição” e preencha o formulário. To get an account and start the registry, select “Get Registered” or “Sign up” and fill the form



Registe-se

Português ▼
Português
Inglês

Primeiro nome Sobrenome

Correio Electrónico (E-mail)

Palavra-passe

Confirmação

Como completar o registo de operador UAS no caso de uma pessoa singular

How to complete the registry of a UAS operator in case of a natural person

6. Selecione “Registe-se”. É enviado um email de verificação. *Select “Registe-se”. A confirmation email is sent.*

Registe-se

Português ▼

Primeiro nome

Nuno

Sobrenome

Dias

Correio Electrónico (E-mail)



nuno.dias@gmail.com

Palavra-passe

Confirmação

« Voltar ao acesso

Registe-se



Verificação de correio electrónico (e-mail)

Português ▼



Você precisa verificar o seu endereço de correio electrónico (mail) para ativar sua conta.

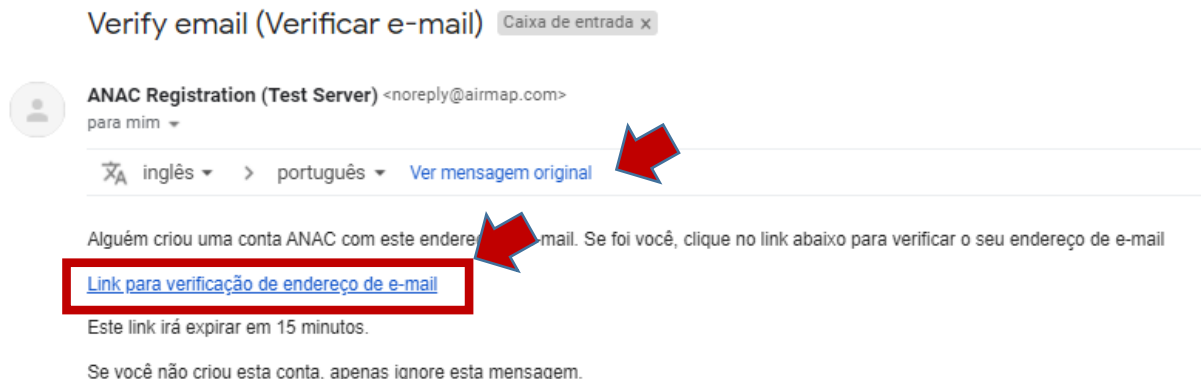
Uma mensagem de correio electrónico (e-mail) com instruções para verificar o seu endereço de correio electrónico (e-mail) foi enviada.

Não recebeu um código de verificação na sua caixa de correio electrónico (e-mail)? [Clique aqui](#) para reenviar uma mensagem de correio electrónico (e-mail).

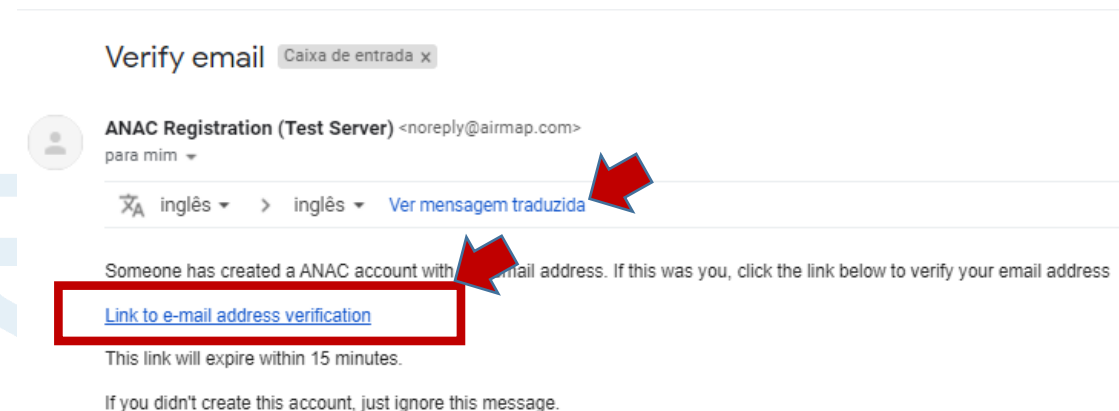
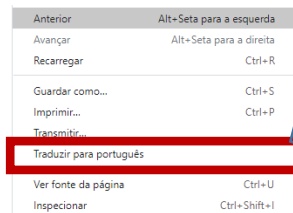
Como completar o registo de operador UAS no caso de uma pessoa singular

How to complete the registry of a UAS operator in case of a natural person

7. Aceda à sua conta de correio eletrónico para efetuar a verificação do email selecionando “Link para verificação de endereço de e-mail” *Acess to your email account in order to finish the verification by pressing “Link to e-mail address verification”*



Nota: Clique em “Ver mensagem traduzida” para obter a mensagem em português (gmail). Pode também ser traduzido por alguns navegadores

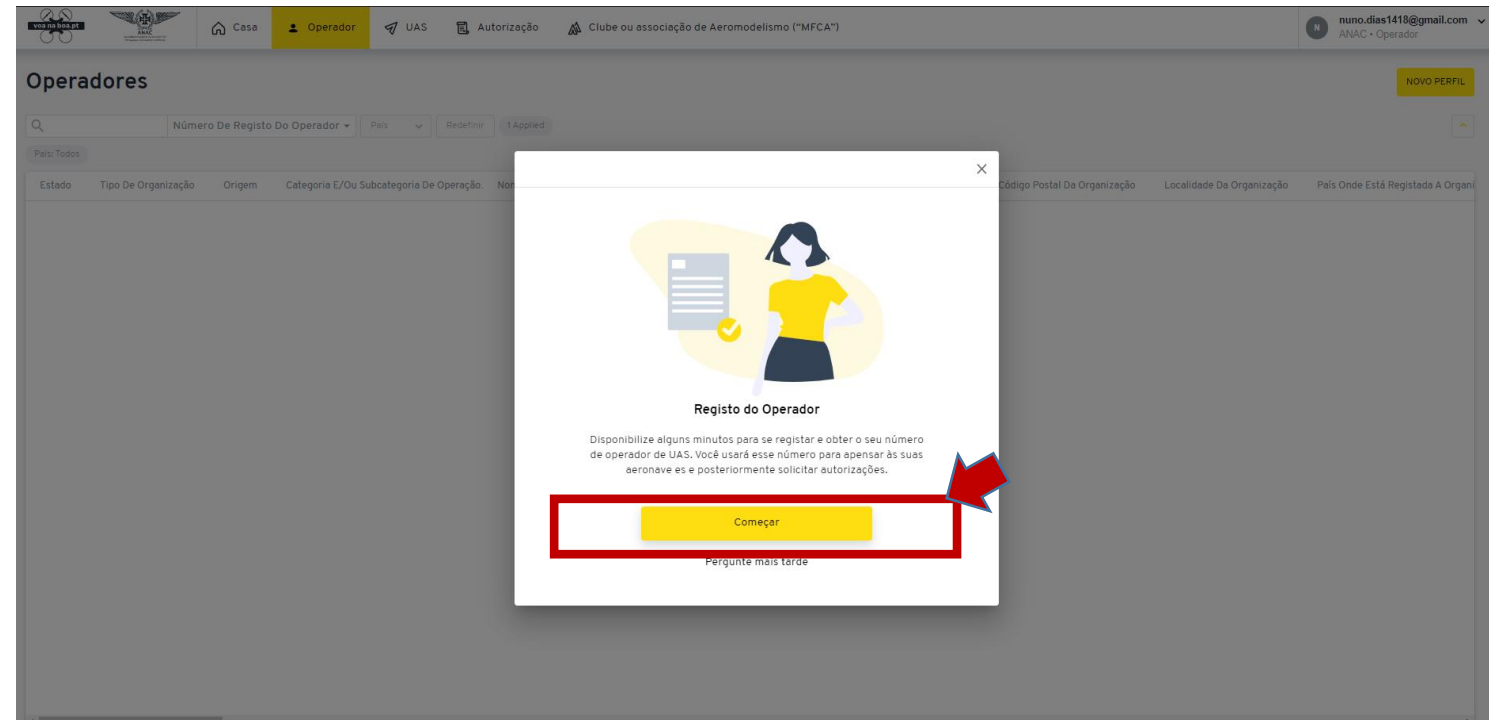


Como completar o registo de operador UAS no caso de uma pessoa singular

How to complete the registry of a UAS operator in case of a natural person

8. (A) Efetuar a verificação do email selecionando “Link para verificação de endereço de e-mail” *Proceed with email verification by selecting “Link to e-mail address verification”*

8. (B) Automaticamente abre a página de registo de operador UAS quando seleciona o link recebido *Automatically opens UAS operator registry when the link is pressed*

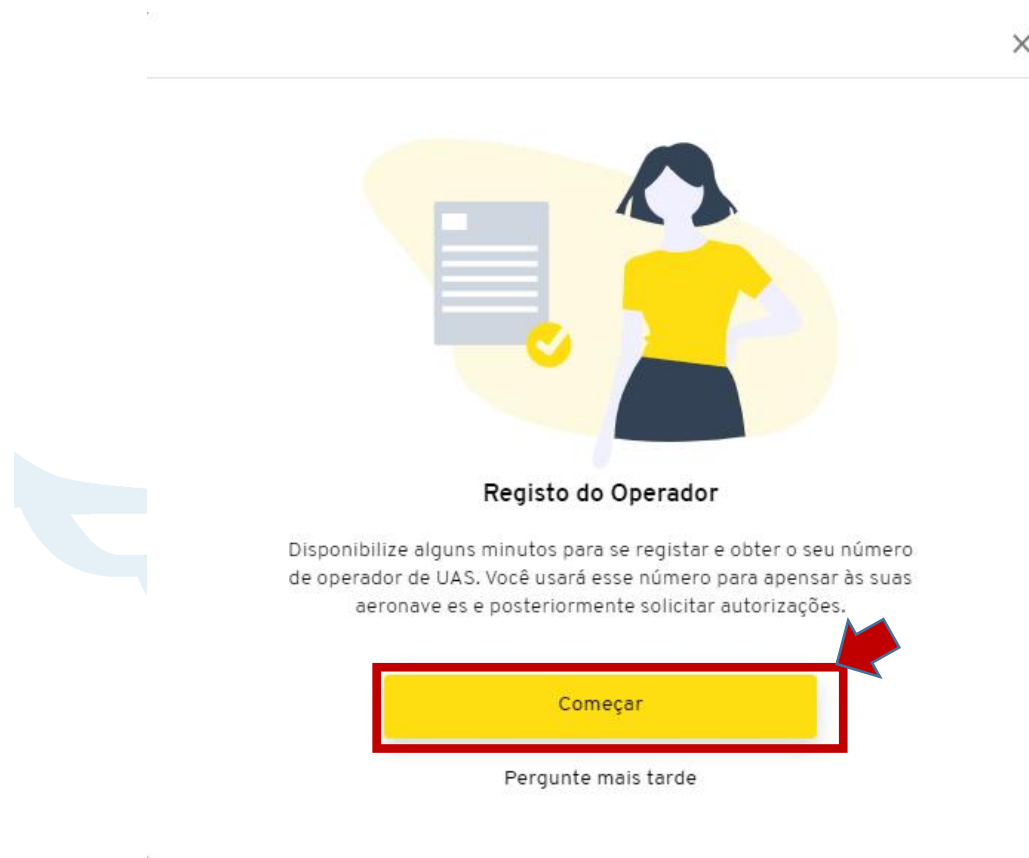


Como completar o registo de operador UAS no caso de uma pessoa singular

How to complete the registry of a UAS operator in case of a natural person

9. Selecionar “Começar”

Select “Start”



The screenshot shows a web interface for registering as a UAS operator. At the top, there is a header bar with a close button (X). Below the header, there is a large illustration of a person in a yellow shirt and dark skirt, holding a document with a checkmark. The title "Registo do Operador" is centered below the illustration. A paragraph of text explains the purpose of the registration: "Disponibilize alguns minutos para se registar e obter o seu número de operador de UAS. Você usará esse número para apensar às suas aeronave es e posteriormente solicitar autorizações." Below the text, there are two buttons: a yellow "Começar" button and a grey "Pergunte mais tarde" button. A red arrow points to the "Começar" button, and a blue arrow points to the "Pergunte mais tarde" button.

Registo do Operador

Disponibilize alguns minutos para se registar e obter o seu número de operador de UAS. Você usará esse número para apensar às suas aeronave es e posteriormente solicitar autorizações.

Começar

Pergunte mais tarde

Como completar o registo de operador UAS no caso de uma pessoa singular

How to complete the registry of a UAS operator in case of a natural person

10. Selecionar “Registrar como uma Pessoa singular, clicando em “Começar” *Select “Register as a natural person” by clicking “Start”*

Apenas se for uma Pessoa Coletiva (por exemplo uma empresa que seja um operador de UAS) / Only if a legal person established in Portugal

Apenas no caso de a organização for um Clube ou Associação / Only if is a clube or association established in Portugal



The image shows a registration interface with two main options. The left option, 'Registe-se como uma pessoa coletiva' (Register as a legal person), is illustrated with a cityscape icon. Below it, a red oval highlights a yellow 'Começar' (Start) button. The right option, 'Registrar como uma pessoa singular' (Register as a natural person), is illustrated with a person icon and is highlighted with a red rectangular border. Below it, a red arrow points to a yellow 'Começar' (Start) button. At the bottom of the interface, a red oval highlights the text 'Pretendo apenas registar-me como um clube ou associação de aeromodelismo (MFCA)', with a red arrow pointing to it from the text block on the left.

Registe-se como uma pessoa coletiva

Selecione esta opção se você está se registrando como uma pessoa coletiva, e é uma organização, com vários pilotos remotos, nomeadamente se operar a fim de prestar serviços.

Registrar como uma pessoa singular

Se você está se registrando como uma pessoa singular, e é responsável por todas as atividades associadas a esta conta, incluindo das aeronaves certificadas que sejam registradas, selecione esta opção.

Começar

Começar

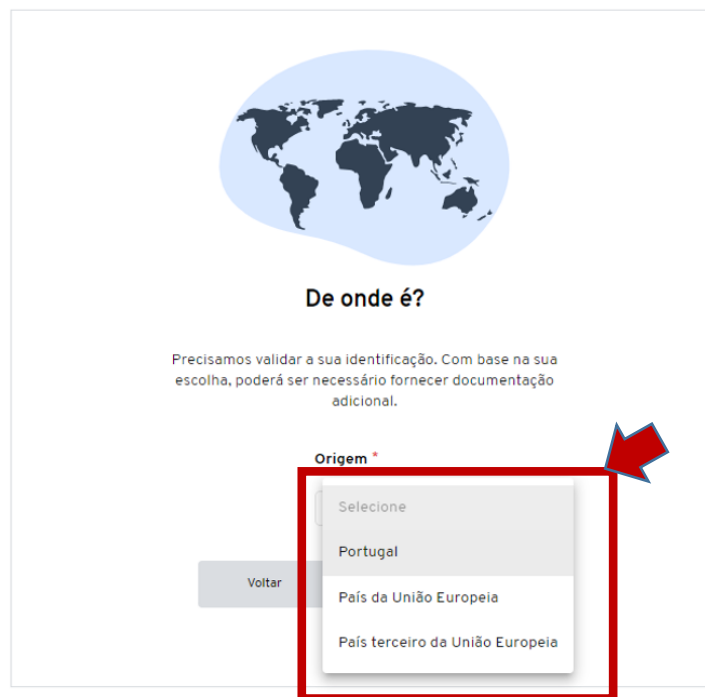
Pretendo apenas registar-me como um clube ou associação de aeromodelismo (MFCA).

Como completar o registo de operador UAS no caso de uma pessoa singular

How to complete the registry of a UAS operator in case of a natural person

11. Informe qual é a sua “Origem” (de onde é) escolhendo as opções disponíveis na lista

Inform us where are you from by selecting one of drop-down list available options



De onde é?

Precisamos validar a sua identificação. Com base na sua escolha, poderá ser necessário fornecer documentação adicional.

Origem *

Selecione

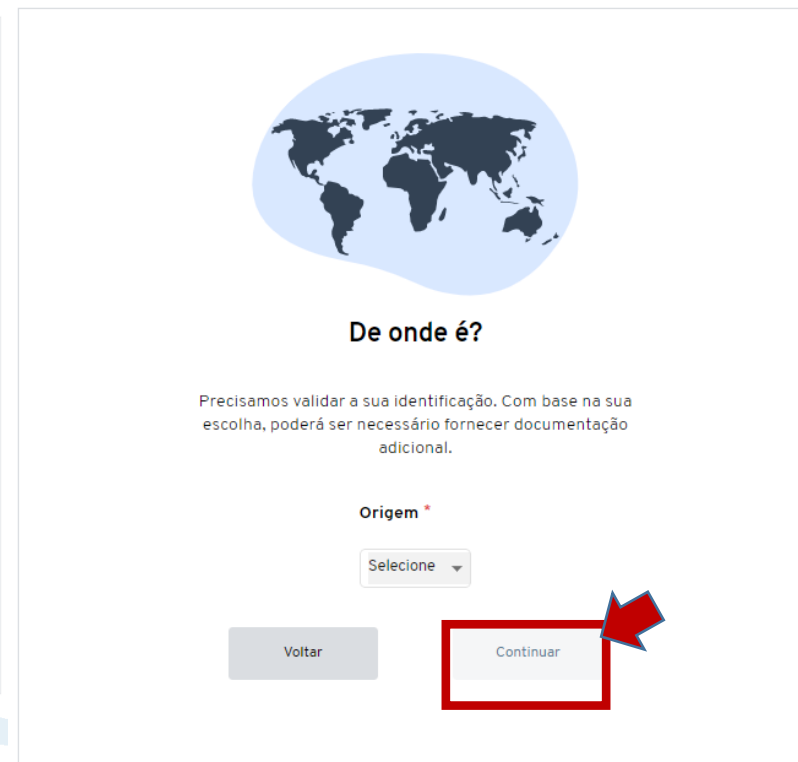
Portugal

País da União Europeia

País terceiro da União Europeia

Voltar

A red box highlights the 'Origem' dropdown menu, and a red arrow points to it.



De onde é?

Precisamos validar a sua identificação. Com base na sua escolha, poderá ser necessário fornecer documentação adicional.

Origem *

Selecione

Voltar

Continuar

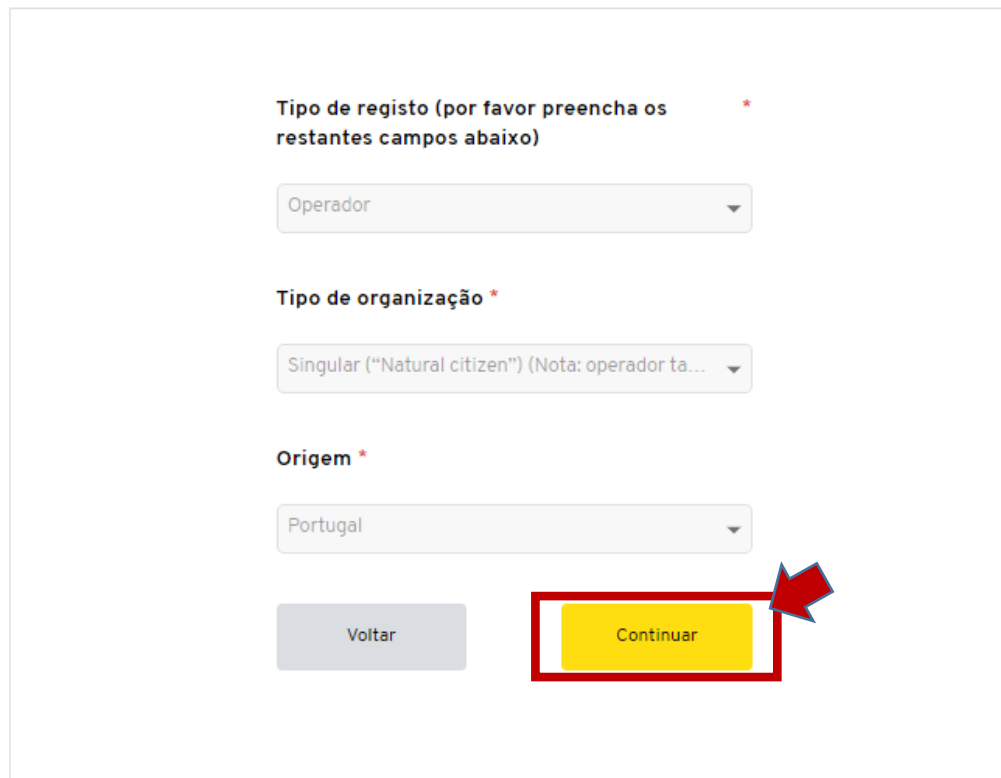
A red box highlights the 'Continuar' button, and a red arrow points to it.

Como completar o registo de operador UAS no caso de uma pessoa singular

How to complete the registry of a UAS operator in case of a natural person

12. Selecionar “Continuar”

Select “Next”



Tipo de registo (por favor preencha os restantes campos abaixo) *

Operador ▼

Tipo de organização *

Singular (“Natural citizen”) (Nota: operador ta... ▼

Origem *

Portugal ▼

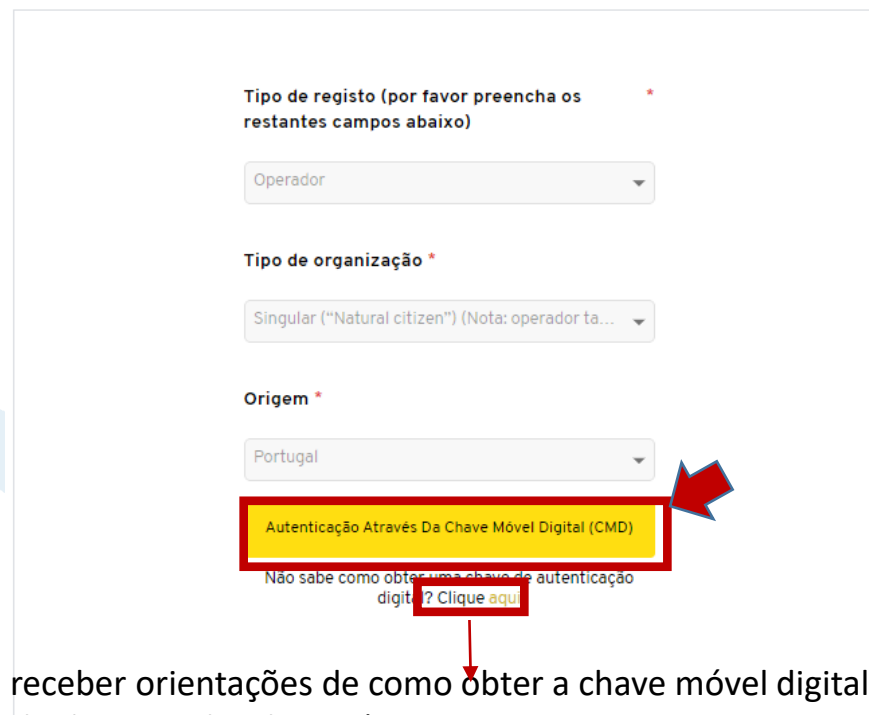
Voltar Continuar

Como completar o registo de operador UAS no caso de uma pessoa singular

How to complete the registry of a UAS operator in case of a natural person

13. Autenticar com a chave móvel digital CMD (deve obter com antecedência uma chave móvel digital) ou cartão de cidadão

Authenticate with a digital mobile key (you must obtain previously the digital mobile key) or the Portuguese Citizen Card



The screenshot shows a web form for UAS operator registration. It has three dropdown menus: 'Tipo de registo (por favor preencha os restantes campos abaixo)' with 'Operador' selected; 'Tipo de organização *' with 'Singular ("Natural citizen") (Nota: operador ta...' selected; and 'Origem *' with 'Portugal' selected. Below these is a yellow button labeled 'Autenticação Através Da Chave Móvel Digital (CMD)'. A red box highlights this button, and a red arrow points to it from the right. Below the button is a link that says 'Não sabe como obter uma chave de autenticação digital? Clique aqui', which is also highlighted with a red box and has a red arrow pointing down to the text below the form.

Selecione para receber orientações de como obter a chave móvel digital de autenticação (responsabilidade do operador de UAS)

Select to get guidelines to obtain a Authentication mobile digital key (UAS operator responsibility)

<https://www.autenticacao.gov.pt/web/quest/chave-movel-digital/autenticacao>

Como completar o registo de operador UAS no caso de uma pessoa singular

How to complete the registry of a UAS operator in case of a natural person

14. O utilizador é redirecionado para a plataforma de autenticação do Governo

User is redirected to Portuguese Government Authentication webpage



AUTENTICAÇÃO.GOV

FAÇA A SUA AUTENTICAÇÃO COM

0 %

SELECIONE O MEIO DE AUTENTICAÇÃO

☐ Cartão de Cidadão

☒ Chave Móvel Digital

Pretende fazer a autenticação através de:

☒ Telemóvel

☐ Email

VOLTAR CONTINUAR

The authentication process is an Electronic Identification service that allows you to confirm your identity, facilitating online access to various public services. Learn more about Electronic Identification.

ama AGÊNCIA PARA A MODERNIZAÇÃO ADMINISTRATIVA

PORTUGAL | POLÍTICA DE PRIVACIDADE | CONTACTOS

AMA - AGÊNCIA PARA A MODERNIZAÇÃO ADMINISTRATIVA, IP - ALL RIGHTS RESERVED © 2021 www.ama.gov.pt

Como completar o registo de operador UAS no caso de uma pessoa singular

How to complete the registry of a UAS operator in case of a natural person

14. O utilizador é redirecionado para a plataforma de autenticação do Govno

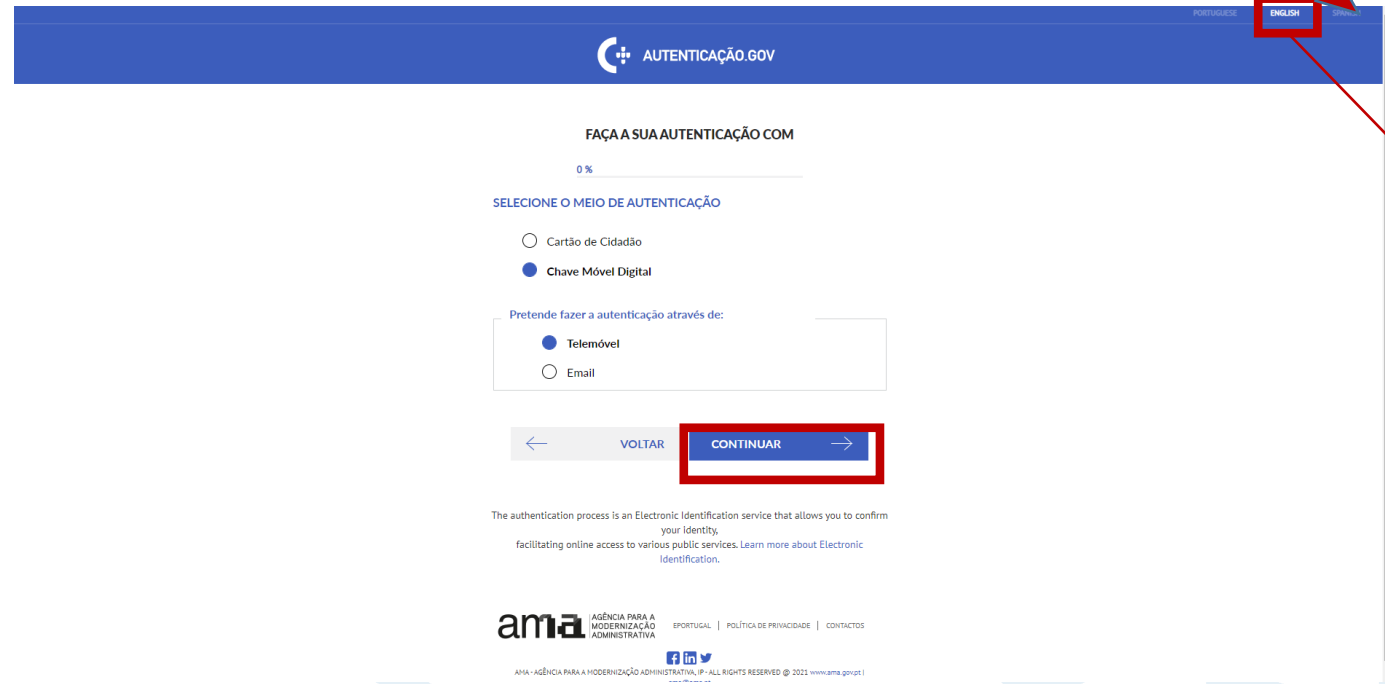
User is redirected to Portuguese Government Authentication webpage

15. Escolher Cartão de cidadão ou chave móvel digital. Sugere-se a utilização da chave móvel digital

Choose authentication through a citizen card or digital mobile key. We suggest the use of a digital mobile key

16. Escolher “Telemóvel” ou “email” para receber o código de autenticação. Pode ser utilizada a plataforma de autenticação para smartphone disponibilizada pela AUTENTICAÇÃO.GOV.

Select mobile or email in order to get the authentication code. We might use the smartphone application make available by AUTENTICAÇÃO.GOV.



English

Como completar o registo de operador UAS no caso de uma pessoa singular

How to complete the registry of a UAS operator in case of a natural person

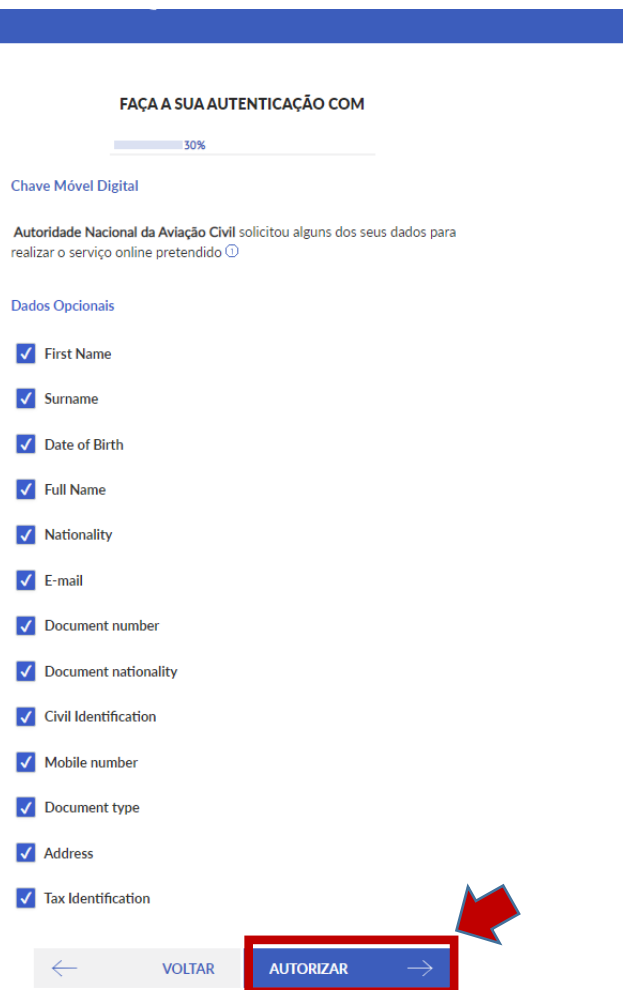
17. Clique me autorizar e os seguintes dados serão importados.

Select “Autorizar”

Nota: Poderá ser necessário adicionar Informações Pessoais relativas a dados que não foram importados (exemplo, definir os nomes do meio). Nessa eventualidade terão de ser introduzidos quando solicitados (na conta uas.anac.pt)

Note:

You may need to add Personal Information for data that has not been imported (for example, defining middle names). In that event they will have to be introduced when requested (in the uas.anac.pt account)



FAÇA A SUA AUTENTICAÇÃO COM

30%

Chave Móvel Digital

Autoridade Nacional da Aviação Civil solicitou alguns dos seus dados para realizar o serviço online pretendido ⓘ

Dados Opcionais

- ☒ First Name
- ☒ Surname
- ☒ Date of Birth
- ☒ Full Name
- ☒ Nationality
- ☒ E-mail
- ☒ Document number
- ☒ Document nationality
- ☒ Civil Identification
- ☒ Mobile number
- ☒ Document type
- ☒ Address
- ☒ Tax Identification

← VOLTAR **AUTORIZAR** →

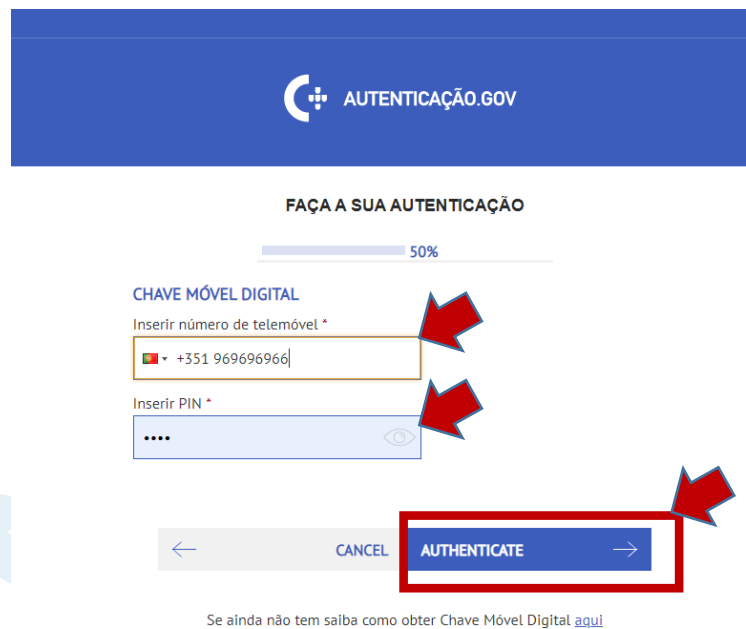
Como completar o registo de operador UAS no caso de uma pessoa singular

How to complete the registry of a UAS operator in case of a natural person

18. O utilizador introduz os seus dados (número de telemóvel e PIN de acesso) e seleciona “Authenticate”

User should add personel data (mobile phone number and acess PIN) and select “Authenticate”

Nota: PIN de autenticação da chave móvel digital fornecido na



Como completar o registo de operador UAS no caso de uma pessoa singular

How to complete the registry of a UAS operator in case of a natural person

19. O código de Segurança recebido por mensagem ou através de email deve ser introduzido. Selecione “Confirm”

The security code received by text message or email should be added. Select “Confirm”



AUTENTICAÇÃO.GOV

FAÇA A SUA AUTENTICAÇÃO

80%

CHAVE MÓVEL DIGITAL

Enter the security code *

Para validar a autenticação, insira nos próximos 5 minutos o código de segurança que foi enviado para o seu telemóvel.

App Autenticação Gov

Com a app Autenticação Gov instalada pode fazer uso da sua impressão digital ou outro mecanismo de reconhecimento do seu telemóvel para introduzir o código de segurança remetido.

ENVIAR SMS

Caso não tenha recebido o código de segurança na app clique no botão.

VOLTAR CONFIRM

ama AGÊNCIA PARA A MODERNIZAÇÃO ADMINISTRATIVA

Como completar o registo de operador UAS no caso de uma pessoa singular

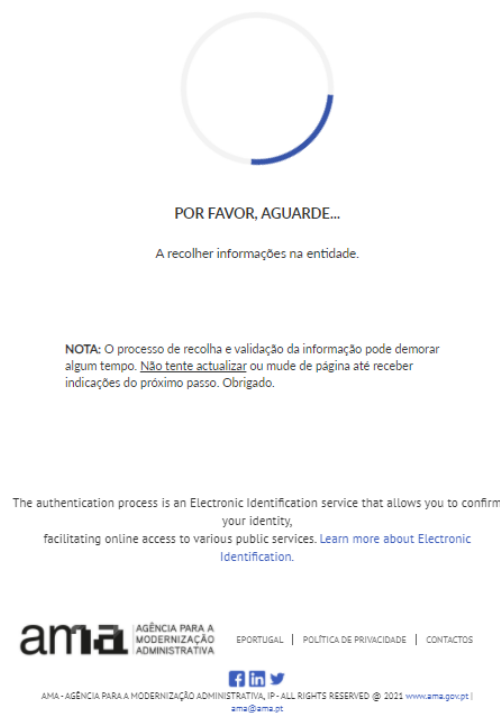
How to complete the registry of a UAS operator in case of a natural person

20. O Sistema obtém as Informações.

The system will get the information.

21. Selecionar “Confirm”

Select “Confirm”



Após a sua autorização os seguintes dados serão enviados para a entidade Autoridade Nacional da Aviação Civil:

OPTIONAL DATA

- ☒ Civil Identification : 12467363
- ☒ First Name : FÁBIO NUNO
- ☒ Surname : DIAS CAMACHO
- ☒ Date of Birth : 08-10-1983
- ☒ Full Name : FÁBIO NUNO DIAS CAMACHO
- Tax Identification : *Attribute not available*
- Nationality : *Attribute not available*
- ☒ E-mail : fabio.camacho@gmail.com
- ☒ Address : *Present attribute (not viewable)*
- ☒ Mobile number : +351 963421957
- Document number : *Attribute not available*
- Document nationality : *Attribute not available*
- Document type : *Attribute not available*

← CANCEL CONFIRM →

The authentication process is an Electronic Identification service that allows you to confirm your identity, facilitating online access to various public services. [Learn more about Electronic Identification.](#)

Como completar o registo de operador UAS no caso de uma pessoa singular

How to complete the registry of a UAS operator in case of a natural person

23. (A) Preencher o formulário

Fill the form

Tipo de registo (por favor preencha os restantes campos abaixo) *

Operador

Tipo de organização *

Singular ("Natural citizen") (Nota: operador ta...

Origem *

Portugal

Especificar a categoria onde intende operar (consulte www.anac.pt)

Categoria e/ou Subcategoria de operação *

Selecione

Aberta Subcategoria A1/A3

Aberta Subcategoria A1/A3 e A2

Aberta (subcategoria A1,A2 e A3) e específica declarativa (STS)

Específica (autorização operacional)

Específica (LUC)

Nota: Informar qual é a categoria que irá operar (exemplo A1, A2, A3 da categoria aberta que não carece de uma autorização)

O primeiro e último nome foram importados durante a autenticação. Este campo pode ser deixado em branco se o nome for totalmente importado

Nome do meio do operador

Nome do meio

Nota: Introduzir o título (exemplo Dr.º, Dr.ª, Eng.º, Eng.ª, Sr., Sr.ª...) para efeitos meramente informativos no caso de troca de correspondência.

Título

Título

Sr.

Como completar o registo de operador UAS no caso de uma pessoa singular

How to complete the registry of a UAS operator in case of a natural person

23. (B) Preencher os campos adicionais solicitados

Fill in with additional requested information

A morada foi importada durante a autenticação. Introduza o número da porta, andar e lado do apartamento

Número do apartamento

Inserir o número do apartamento

n.º2 1.º Esquerdo



Introduza Portugal. A morada tem de ser sempre Portuguesa.

Estado membro de registo electrónico *

País de registo do operador

Portugal



Introduza o número da apólice de seguro. Esta deve estar sempre válida e atualizada. Caso não careça de seguro (consulte www.anac.pt) insira "0". A Portaria dos seguros (Portaria 02/2021) já está em vigor e pode atualizar este campo a qualquer momento.

Número da apólice de seguro *

Número da apólice de seguro do operador

P123456

Nota: Informar qual é a categoria que irá operar (exemplo A1, A2, A3 da categoria aberta que não carece de uma autorização)

Como completar o registo de operador UAS no caso de uma pessoa singular

How to complete the registry of a UAS operator in case of a natural person

23. (C) Preencher os campos adicionais solicitados

Fill in with additional requested information

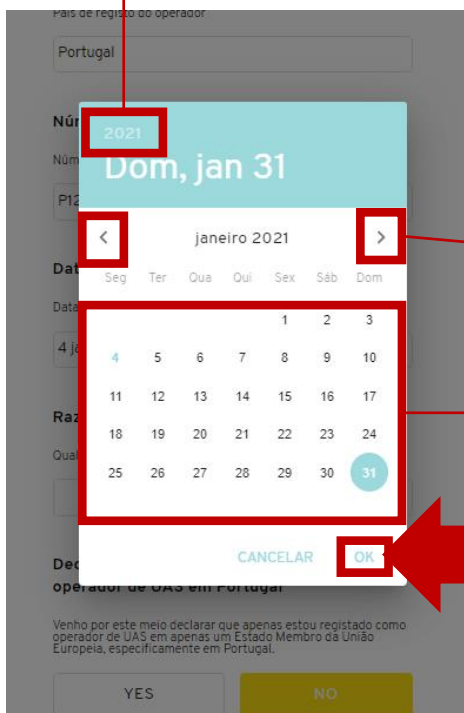
Insira a data da apólice de seguro.
Caso não careça de seguro (consulte www.anac.pt), não necessita de alterar a data pois no campo anterior j+a introduziu "0".

Data de validade da apólice de seguro *

Data do fim de validade do seguro.

4 janeiro

Selecione o ano



Selecione o mês

Selecione o dia

Clicar "Ok"

Introduza a razão pela qual se irá registar

Razão do registo *

Qual é a razão da organização se registar como operador?

Levantamento Aéreo - Imagem e Vídeo

Nota: Razão pela qual irá se registar para efeitos de conhecer o tipo da empresa bem como o seu conceito de operação e perfil de risco. Exemplo:

- Levantamento Aéreo – Fotografia e vídeo (i.e. estação de televisão)/ Cartografia/ (...)
- Atividade desportiva – Drone Racing / Aeromodelismo

Como completar o registo de operador UAS no caso de uma pessoa singular

How to complete the registry of a UAS operator in case of a natural person

23. (D) Preencher os campos adicionais solicitados

Fill in with additional requested information

Confirme que apenas está registado em um País da União Europeia, neste caso em Portugal, seleccionando “Yes”

Declaração que apenas está registado como operador de UAS em Portugal *

Venho por este meio declarar que apenas estou registado como operador de UAS em apenas um Estado-Membro da União Europeia, especificamente em Portugal.

☒ YES ☐ NO

Documento que declara que o utilizador se encontra apenas num Estado-Membro europeu, especificamente Portugal.

Documento que declara que o utilizador se encontra apenas num Estado-Membro europeu, especificamente Portugal.

+ ATTACH FILE Anexe a declaração assinada no formato (.jpeg)

Confirme a declaração RGPD clicando “Yes”

Declaração quanto ao tratamento de dados pessoais. O operador deve anexar as declarações consideradas obrigatórias digitalmente assinadas.

Venho por este meio declarar que irei cumprir com a legislação aplicável em termos de protecção de dados. Para efeitos do Regulamento (UE) 2016/679 do Parlamento Europeu e do Conselho, de 27 de abril de 2016, na sua versão consolidada, relativo à protecção das pessoas singulares no que diz respeito ao tratamento de dados pessoais e à livre circulação desses dados, estabeleci ou irei estabelecer procedimentos, para que a operação cumpra com os requisitos antes do início de qualquer operação, nomeadamente na categoria aberta e específica de operações. O operador deve anexar as declarações consideradas obrigatórias digitalmente assinadas.

☒ YES ☐ NO

Declaração quanto ao tratamento de dados pessoais

Venho por este meio declarar que irei cumprir com a legislação aplicável em termos de protecção de dados. Para efeitos do Regulamento (UE) 2016/679 do Parlamento Europeu e do Conselho, de 27 de abril de 2016, na sua versão consolidada, relativo à protecção das pessoas singulares no que diz respeito ao tratamento de dados pessoais e à livre circulação desses dados, estabeleci ou irei estabelecer procedimentos, para que a operação cumpra com os requisitos antes do início de qualquer operação, nomeadamente na categoria aberta e específica de operações. O operador deve anexar as declarações consideradas obrigatórias digitalmente assinadas.

+ ATTACH FILE Anexe a declaração assinada no formato (.jpeg)

Estes campos estão reservados para desenvolvimentos futuros não é necessário anexar documentos

document_1.nome
document_1.description
+ ATTACH FILE

document_2.nome
document_2.description
+ ATTACH FILE

document_8.nome
document_8.description
+ ATTACH FILE

Selecionar “Continuar”

Como completar o registo de operador UAS no caso de uma pessoa singular

How to complete the registry of a UAS operator in case of a natural person

24. Pedido de registo de operador de UAS de Pessoa singular enviado com sucesso. Fechar “criado com sucesso” e seleccionar “Feito”

Natural person UAS operator registry request successfully sent. Select “Created” and select “Done”

Tipo de registo (por favor preencha os restantes campos abaixo)

Operador

Tipo de organização *

Singular ("Natural citizen") (Nota: operador ta...

Origem *

Portugal

Categoria e/ou Subcategoria de operação *

Aberta Subcategoria A1/A3

Nome do meio do operador

Nome do meio

Jorge

Título

Título

Sr.

Número do apartamento

Inserir o número do apartamento

n.º2 1.º B

Criado com sucesso

X



Operadores 4

Número De Registo Do Operador País Redefinir 1 Applied

País: Todos

Estado	Tipo De Organização	Origem	Categoria E/Ou Subcategoria De Operação	Número, Andar E Apartamento	Código Postal Da Organização	Localidade Da Organização	País Onde Es
Pendente	Singular ("Natural citizen") (Nota: ope...	Portugal	Aberta Subcategoria A1/A3				
Excluído	Coletiva ("Legal Person") (Nota: opera...	Portugal					
Excluído	Coletiva ("Legal Person") (Nota: opera...	Portugal					
Excluído	Singular ("Natural citizen") (Nota: ope...	Portugal					

Pedido de Inscrição Enviado

Por favor, aguarde algum tempo pela revisão do pedido e das informações submetidas. Será informado da alteração do estado do seu pedido através de uma mensagem de correio eletrónico para o endereço fornecido.

FEITO

Criar outro

Rows per page: 20

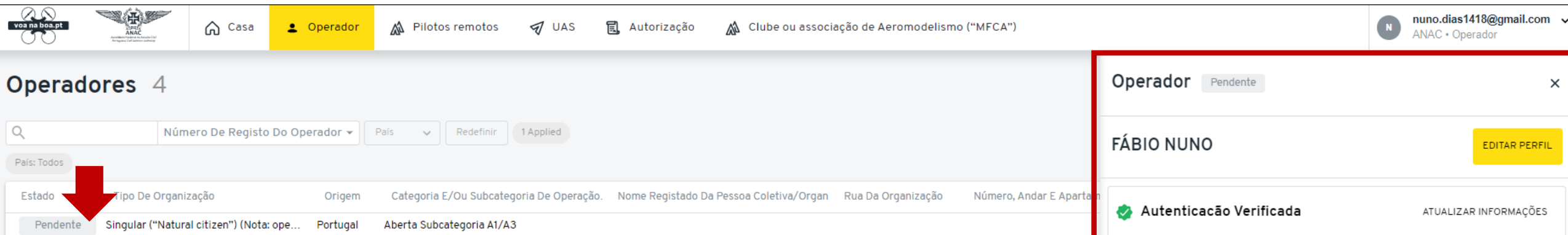
PT | EN

Como completar o registo de operador UAS no caso de uma pessoa singular

How to complete the registry of a UAS operator in case of a natural person

25. O número de registo de operado de UAS fica pendente da Aprovação da ANAC.

The UAS operator registry number is pending ANAC approval



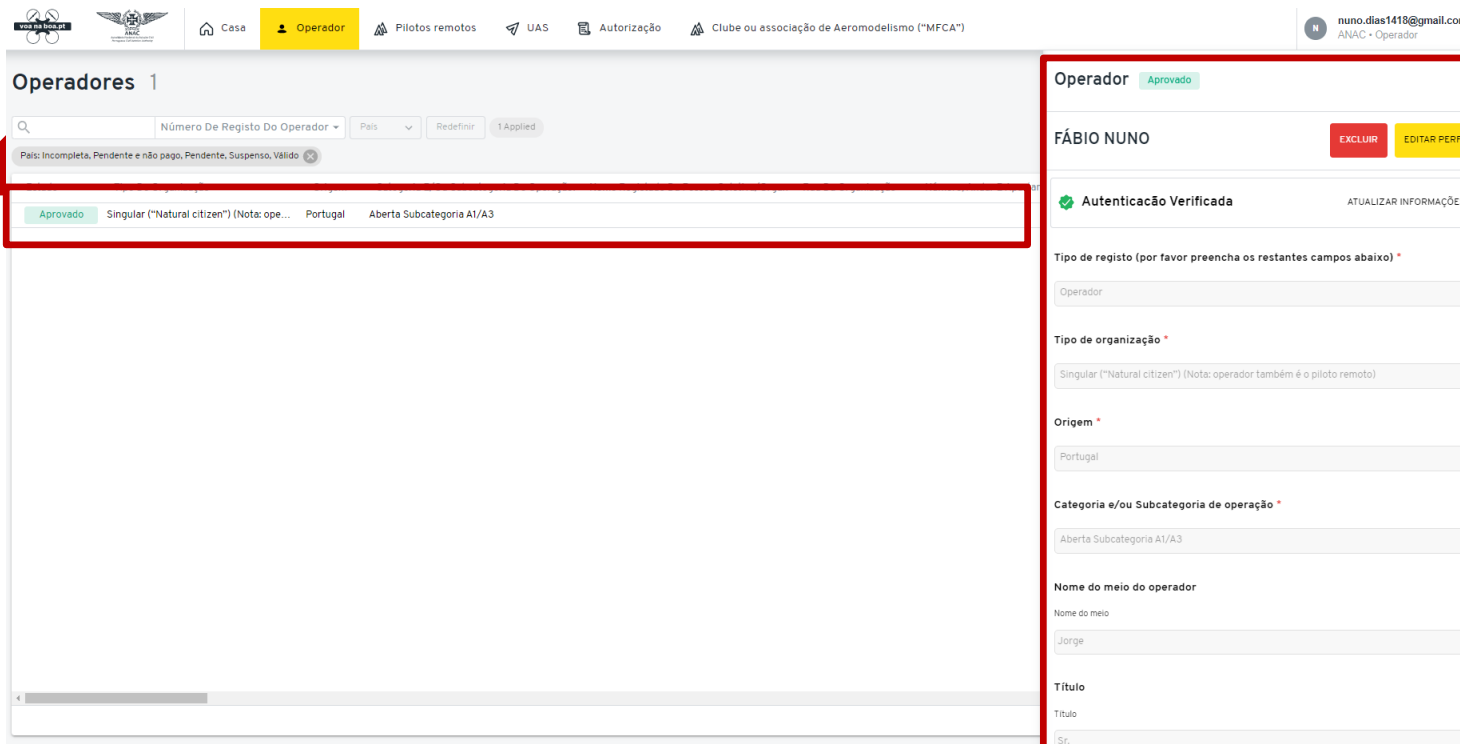
The screenshot shows the ANAC UAS Operator Registry interface. The top navigation bar includes links for 'voo na boa.pt', 'ANAC', 'Casa', 'Operador' (highlighted), 'Pilotos remotos', 'UAS', 'Autorização', and 'Clube ou associação de Aeromodelismo ("MFCA")'. The user is logged in as 'nuno.dias1418@gmail.com' with the role 'ANAC • Operador'. The main section is titled 'Operadores 4' and features a search bar with filters for 'Número De Registo Do Operador', 'País', and 'Redefinir'. A red arrow points to the 'Pendente' status filter in the table below. The table lists operators with columns for 'Estado', 'Tipo De Organização', 'Origem', 'Categoria E/Ou Subcategoria De Operação', 'Nome Registado Da Pessoa Coletiva/Organ', 'Rua Da Organização', and 'Número, Andar E Aparta'. The first entry is 'Pendente', 'Singular ("Natural citizen") (Nota: ope...', 'Portugal', and 'Aberta Subcategoria A1/A3'. A red box highlights the profile details for 'FÁBIO NUNO', showing 'Operador Pendente', 'EDITAR PERFIL', 'Autenticação Verificada', and 'ATUALIZAR INFORMAÇÕES'.

Nota: A ANAC não irá aprovar "Projetos". Os projetos serão eliminados pelo Sistema. Apenas é permitido a criação de um registo (um operador de UAS que seja uma Pessoa singular – Um número de registo de operador). Serão processados os processos "Pendentes".

Como completar o registo de operador UAS no caso de uma pessoa singular

How to complete the registry of a UAS operator in case of a natural person

26. (A) O número de registo de operado de UAS foi aprovado pela ANAC. Selecione a linha “Aprovado” e irá abrir o menu no lado direito do navegador
The UAS operator registry number was approved by ANAC. Select the line “Aprovado” and a menu will open in the right side of the browser



Operadores 1

Operador: **Aprovado**

FÁBIO NUNO

EXCLUIR EDITAR PERFIL

Autenticação Verificada ATUALIZAR INFORMAÇÕES

Tipo de registo (por favor preencha os restantes campos abaixo) *

Operador

Tipo de organização *

Singular ("Natural citizen") (Nota: operador também é o piloto remoto)

Origem *

Portugal

Categoria e/ou Subcategoria de operação *

Aberta Subcategoria A1/A3

Nome do meio do operador

Nome do meio

Jorge

Título

Título

Sr.

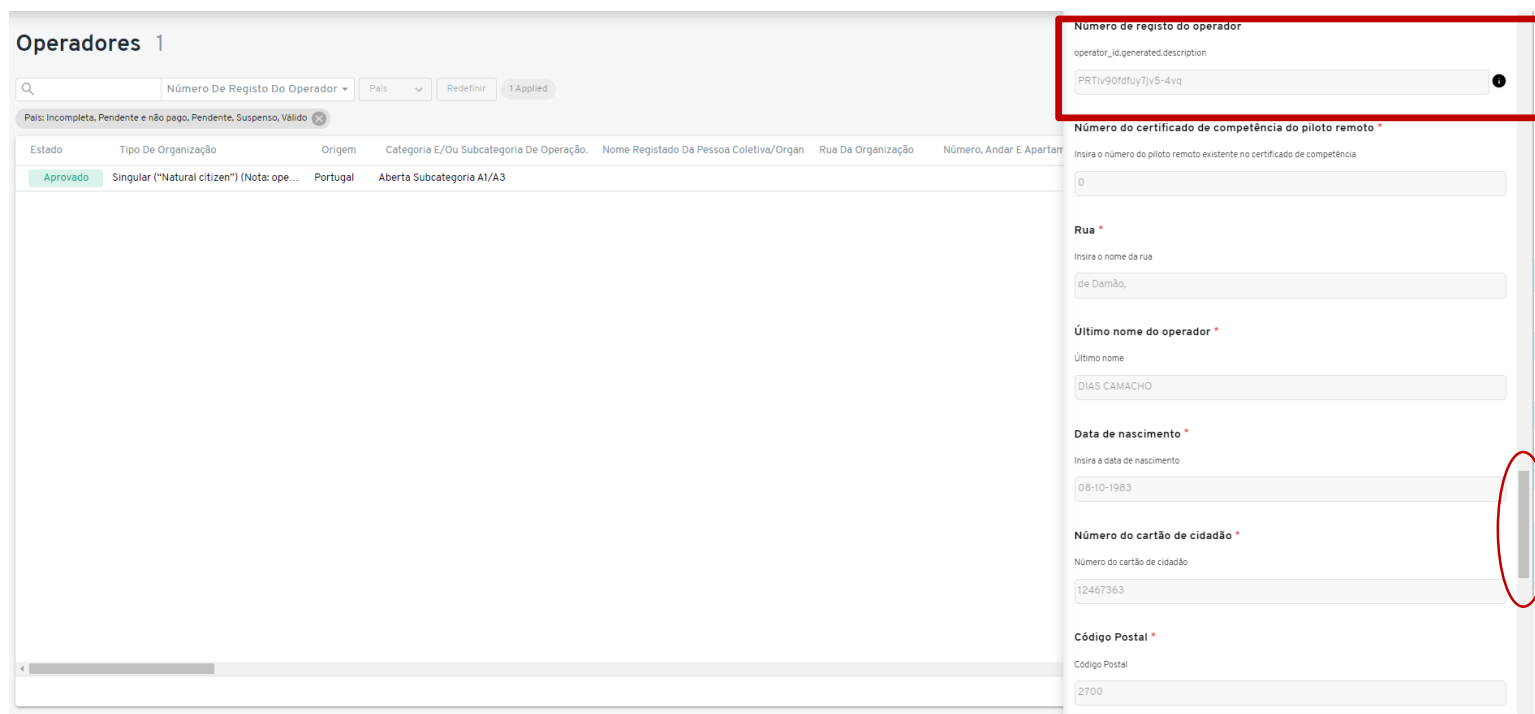
N.º Registo de Operador
de UAS de acordo com
art.º 14 do Regulamento
De Execução (UE)
2019/947

*UAS operator Registry
number as per article 14 of
Commission Implementing
Regulation (EU) 2019/947*

Como completar o registo de operador UAS no caso de uma pessoa singular

How to complete the registry of a UAS operator in case of a natural person

26. (B) Role o menu do navegador para baixo até encontrar “Número de Registo do Operador”
Do a scroll-down in the browser menu until you find “UAS operator registry number” (Operator id. number)



The screenshot shows the ANAC UAS operator registration form. The form is titled "Operadores 1" and includes a search bar and a filter button. The main form area is divided into two columns. The left column contains a table with the following data:

Estado	Tipo De Organização	Origem	Categoria E/Ou Subcategoria De Operação	Nome Registrado Da Pessoa Coletiva/Organ	Rua Da Organização	Número, Andar E Apartam
Aprovado	Singular ("Natural citizen") (Nota: ope...	Portugal	Aberta Subcategoria A1/A3			

The right column contains the registration details for the operator. The "Número de registo do operador" field is highlighted with a red box and contains the value "PRTiv90tduy7jv5-4vq". The "Número do certificado de competência do piloto remoto" field is highlighted with a red box and contains the value "0". The "Rua" field is highlighted with a red box and contains the value "de Damão". The "Último nome do operador" field is highlighted with a red box and contains the value "DIAS CAMACHO". The "Data de nascimento" field is highlighted with a red box and contains the value "08-10-1983". The "Número do cartão de cidadão" field is highlighted with a red box and contains the value "12467363". The "Código Postal" field is highlighted with a red box and contains the value "2700".

O N.º de Registo de Operador de UAS está atribuído
Assigned UAS operator registry number

Scroll-down (“role para baixo”) até ver o “Número de registo do Operador”

Como completar o registo de operador UAS no caso de uma pessoa singular

How to complete the registry of a UAS operator in case of a natural person

26. (C) Coloque o cursor sobre ⓘ e obtenha a informação do número de registo e da *full string* do número de registo atribuída ao operador de UAS
Put the mouse cursor over ⓘ and obtain the assigned registry number and full string registry number of the UAS operator

Operador deve introduzir nos Sistema de identificação remota à distância, nomeadamente naqueles colocados e disponibilizados no Mercado de acordo com a Parte 6 do Regulamento Delegado (UE) 2019/945
UAS operator shall add the assigned full string number to the remote identification device, namely in the UAS make available in the market as per Delegated Regulation (UE) 2019/945

Operador deve imprimir e apensar (colar) em todos os drones da frota
To be printed and attached to all drones of the UAS operator fleet

Full string N.º
Registo de Operador de UAS

PRTiv90fdfuy7jv5-4vq

N.º Registo de Operador de UAS de acordo com art.º 14
PRTiv90fdfuy7jv5

Colocar o cursor por cima



The screenshot shows a web form for UAS operator registration. A red arrow points to an information icon (i) in the top right corner of the form. A red box highlights the 'Número de registo do operador' section, which contains two fields: 'Operator ID to be loaded into the UAS' and 'Operator ID to be printed or attached to the UAS'. Both fields contain the value 'PRTiv90fdfuy7jv5-4vq' followed by a 'copy' link. Red arrows point from the text blocks on the left to the corresponding fields in the form.

Número de registo do operador
operator_id.generated.description
PRTiv90fdfuy7jv5-4vq

Número do certificado de competência do piloto
Insira o número do piloto remoto existente no certificado de compet
0

Rua *
Insira o nome da rua
de Damão,

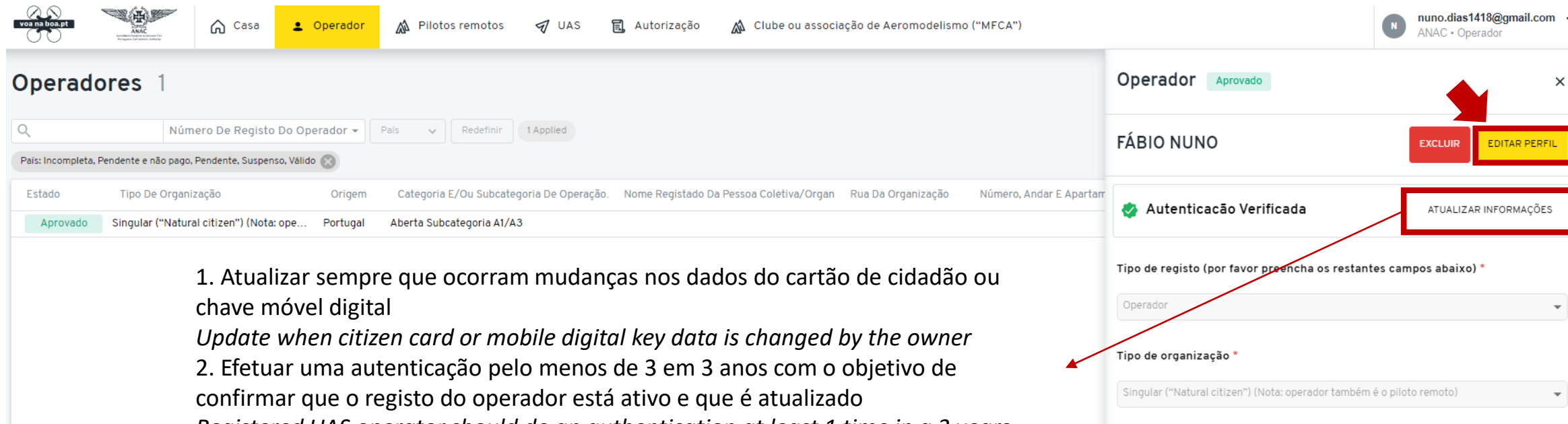
Número de registo do operador
Operator ID to be loaded into the UAS
PRTiv90fdfuy7jv5-4vq copy

Operator ID to be printed or attached to the UAS
PRTiv90fdfuy7jv5 copy

Como completar o registo de operador UAS no caso de uma pessoa singular

How to complete the registry of a UAS operator in case of a natural person

27. (A) O operador pode a qualquer momento “Editar o Perfil” a fim de atualizar os campos (que não são importados automaticamente através da chave móvel digital) *The operator may at any time “Edit profile” to updated the submitted information (that aren’t automatically imported through mobile digital key authentication system)*



Operadores 1

País: Incompleta, Pendente e não pago, Pendente, Suspensão, Válido

Estado	Tipo De Organização	Origem	Categoria E/Ou Subcategoria De Operação	Nome Registrado Da Pessoa Coletiva/Organ	Rua Da Organização	Número, Andar E Apartam
Aprovado	Singular ("Natural citizen") (Nota: ope...	Portugal	Aberta Subcategoria A1/A3			

Operador Aprovado

FÁBIO NUNO

EXCLUIR EDITAR PERFIL

Autenticação Verificada

ATUALIZAR INFORMAÇÕES

Tipo de registo (por favor preencha os restantes campos abaixo) *

Operador

Tipo de organização *

Singular ("Natural citizen") (Nota: operador também é o piloto remoto)

1. Atualizar sempre que ocorram mudanças nos dados do cartão de cidadão ou chave móvel digital

Update when citizen card or mobile digital key data is changed by the owner

2. Efetuar uma autenticação pelo menos de 3 em 3 anos com o objetivo de confirmar que o registo do operador está ativo e que é atualizado

Registered UAS operator should do an authentication at least 1 time in a 3 years perios in order to confirm that the operator registry is active and is kept updated

Como completar o registo de operador UAS no caso de uma pessoa singular


How to complete the registry of a UAS operator in case of a natural person

27. (B) Podem ser editados os seguintes campos a fim de serem atualizados sempre que for necessário

Following items may be edited in order to update the information whenever necessary

Operador Aprovado

FÁBIO NUNO

 Autenticação Verificada

ATUALIZAR INFORMAÇÕES

EXCLUIR

EDITAR PERFIL

Categoria e/ou Subcategoria de operação *

Aberta Subcategoria A1/A3

Nome do meio do operador

Nome do meio

Jorge

Título

Título

Sr.

Número do apartamento

Inserir o número do apartamento

n.º 2 1.º Esquerdo

Estado membro de registo electrónico *


País de registo do operador

Portugal

Razão do registo *

Qual é a razão da organização se registar como operador?

Levantamento Aéreo - Fotografia



PT | EN

Como completar o registo de operador UAS no caso de uma pessoa singular

How to complete the registry of a UAS operator in case of a natural person

28. Os seguintes campos não podem ser alterados. Devem estar sempre classificados como “Yes”. Caso pretenda classificar como “No”, significa que está registado ou pretende registar-se em outro Estado Membro (a sua morada passará a ser em outro Estado membro). Caso assim seja deve sem demora “Excluir” o registo.

The following form items cannot be changed. They must always be classified as "Yes". If you want to classify them as "No", it means that you are registered or intend to register in another Member State (your address will change to another Member State). If so, you should immediately “Delete” or “Exclude” the registry

Operador Aprovado

FÁBIO NUNO

Autenticação Verificada

ATUALIZAR INFORMAÇÕES

EXCLUIR

EDITAR PERFIL

Declaração que apenas está registado como operador de UAS em Portugal *

Venho por este meio declarar que apenas estou registado como operador de UAS em apenas um Estado Membro da União Europeia, especificamente em Portugal.

YES

NO

Documento que declara que o utilizador se encontra apenas num Estado-Membro europeu, especificamente Portugal.

Documento que declara que o utilizador se encontra apenas num Estado-Membro europeu, especificamente Portugal.

+ ATTACH FILE

Declaração quanto ao tratamento de dados pessoais. O operador deve anexar as declarações consideradas obrigatórias digitalmente assinadas.

Venho por este meio declarar que irei cumprir com a legislação aplicável em termos de protecção de dados. Para efeitos do Regulamento (UE) 2016/679 do Parlamento Europeu e do Conselho, de 27 de abril de 2016, na sua versão consolidada, relativo à protecção das pessoas singulares no que diz respeito ao tratamento de dados pessoais e à livre circulação desses dados, estabeleci ou irei estabelecer procedimentos, para que a operação cumpra com os requisitos antes do início de qualquer operação, nomeadamente na categoria aberta e específica de operações. O operador deve anexar as declarações consideradas obrigatórias digitalmente assinadas.

YES

NO

Declaração quanto ao tratamento de dados pessoais

Venho por este meio declarar que irei cumprir com a legislação aplicável em termos de protecção de dados. Para efeitos do Regulamento (UE) 2016/679 do Parlamento Europeu e do Conselho, de 27 de abril de 2016, na sua versão consolidada, relativo à protecção das pessoas singulares no que diz respeito ao tratamento de dados pessoais e à livre circulação desses dados, estabeleci ou irei estabelecer procedimentos, para que a operação cumpra com os requisitos antes do início de qualquer operação, nomeadamente na categoria aberta e específica de operações. O operador deve anexar as declarações consideradas obrigatórias digitalmente assinadas.

+ ATTACH FILE

EXCLUIR

FÁBIO NUNO

Autenticação Verificada

Tipo de registo (por favor preencha os restantes campos)

Tipo de organização *

Origem *

Categoria e/ou Subcategoria de operação *

Nome do meio do operador


Nota: Não é possível recuperar um registo. Caso o faça deve efetuar um novo registo. Todos os conteúdos deixam de ser interoperáveis (por exemplo as autorizações)

PT | EN

Como completar o registo de operador UAS no caso de uma pessoa singular

How to complete the registry of a UAS operator in case of a natural person


No caso de receber a seguinte mensagem de erro
In case the following error message is received



Como completar o registo de operador UAS no caso de uma pessoa singular

How to complete the registry of a UAS operator in case of a natural person

Nota: O erro deve-se a um problema na Autenticação.gov. Deve seleccionar (“Back”). É reencaminhado para “Entrar”, onde deve aceder à sua conta e tentar o registo. O processo poderá estar classificado como incompleto.



ERRO
A problem occurred during its authentication process.
An error occurred in the authentication on your mobile operator .
Within seconds, you will return to the previous page so you can repeat the authentication process.



The authentication process is an Electronic Identification service that allows you to confirm your identity, facilitating online access to various public services. [Learn more about Electronic Identification.](#)

ama AGÊNCIA PARA A MODERNIZAÇÃO ADMINISTRATIVA | PORTUGAL | POLÍTICA DE PRIVACIDADE | CONTACTOS



AMA - AGÊNCIA PARA A MODERNIZAÇÃO ADMINISTRATIVA, I.P. - ALL RIGHTS RESERVED © 2021 www.ama.gov.pt
ama@ama.pt



Entrar

Português ▼

Correio Electrónico (E-mail)

Palavra-passe

☐ Mantenha-me conectado
Esqueceu-se da sua palavra-passe?

Entrar

Autenticação através da Chave Móvel Digital (CMD)

ERRO 1

PT

Como completar o registo de operador UAS no caso de uma pessoa singular

How to complete the registry of a UAS operator in case of a natural person

Nota: Caso existam problemas de autenticação pelas mais diversas razões, será reenaminhado para a seguinte página. Deve voltar à aplicação e tentar novamente.



**Não é
possível
continuar.**

Português ▼

Código inválido, por favor aceda novamente através de sua aplicação.

[Voltar para a aplicação](#)

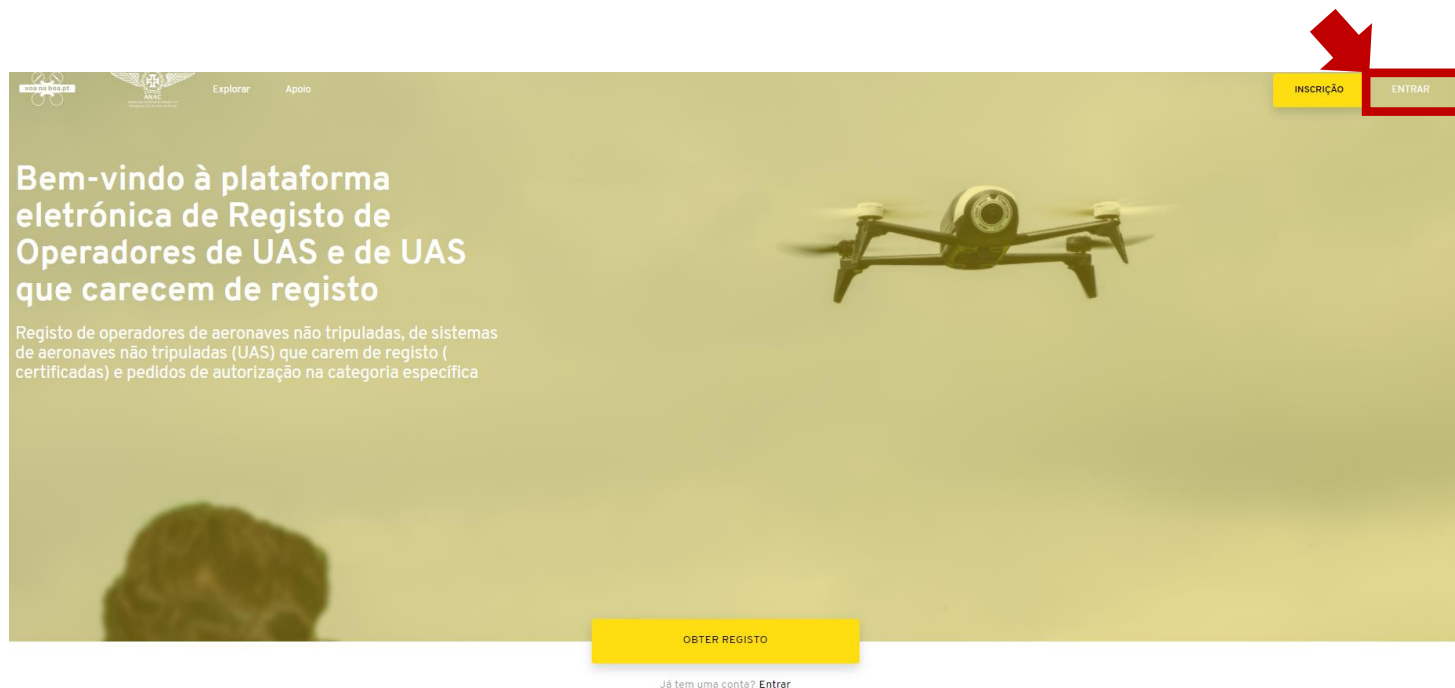
ERRO 1

PT

Como completar o registo de operador UAS no caso de uma pessoa singular

How to complete the registry of a UAS operator in case of a natural person

Nota: Aceda a “Entrar” e introduza o seu email e palavra-passe



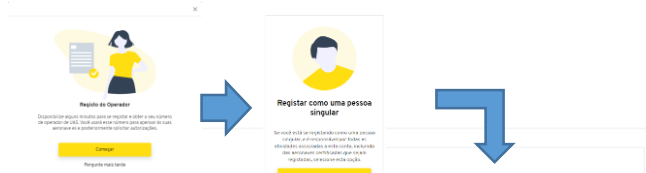
ERRO 1

PT

Como completar o registo de operador UAS no caso de uma pessoa singular

How to complete the registry of a UAS operator in case of a natural person

Nota: Incompleto também poderá significar que não está autenticado pois ocorreu uma falha. Também pode significar que foi autenticado mas tem de atualizar (validar). Neste caso o pedido fica em projeto, aguardando uma ação do utilizador (introduzir dado obrigatório, confirmar ou autenticar). Apenas deve submeter um pedido de registo.



Registo de Operador

Registrar como uma pessoa singular

Se você está a registar-se como uma pessoa singular, o sistema irá validar os dados introduzidos e, se necessário, solicitará a validação dos dados introduzidos. Se os dados não forem válidos, o sistema irá apresentar uma mensagem de erro.

Tipo de registo (por favor preencha os restantes campos abaixo)

Operador ("Operator")

Tipo de organização *

Singular ("Natural citizen") (Onde operador te...)

Origem *

Portugal

Categoria e/ou Subcategoria de operação *

Aberta Subcategoria A3/A3.3 e A2

Nome do meio do operador

Nome do meio

J040

Título

Título

Dr.

Número do apartamento

Número e número do apartamento

23

Estado membro de registo eletrónico *

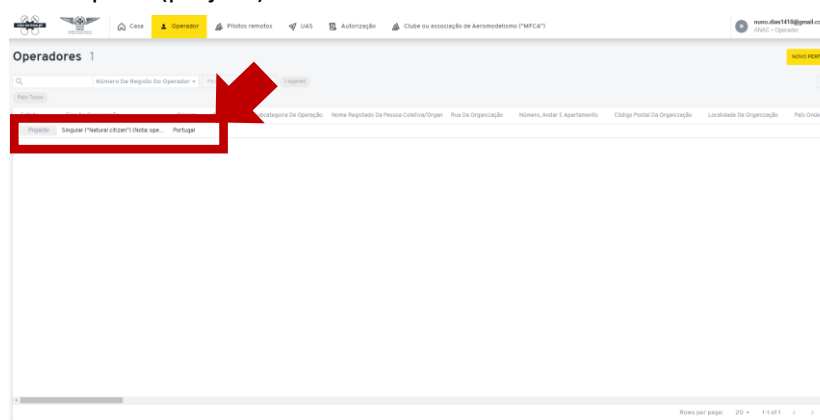
País de registo do operador

Portugal

Correio eletrónico (E-mail) *

O sistema encontrou um erro. Entre em contacto com o AirMap em support@airmap.com.

Incompleto (projeto)



Operadores 1

Nome de Registo da Pessoa Civil/Origem

Rua da Organização

Número, Andar e Apartamento

Código Postal da Organização

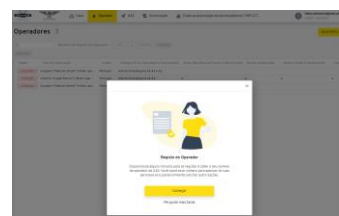
Localidade da Organização

País Onde Est...

ou

ou

Se não ficar "incompleto" tentar novamente o registo



Registo de Operador

Registrar como uma pessoa singular



Registar-se como uma pessoa coletiva

Registrar como uma pessoa singular

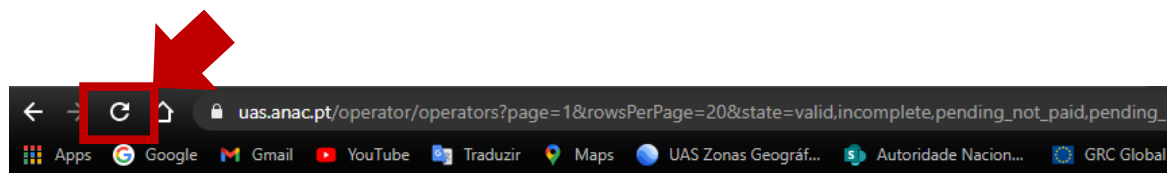
ERRO 1

PT

Como completar o registo de operador UAS no caso de uma pessoa singular

How to complete the registry of a UAS operator in case of a natural person

Nota: O método mais rápido no caso de este estar incompleto (projeto) devido a uma falha é “Excluir” o projecto, efetuar um refresh na página, “Começar” ou criar um “novo Perfil”. Apenas pode registar uma Pessoa singular.

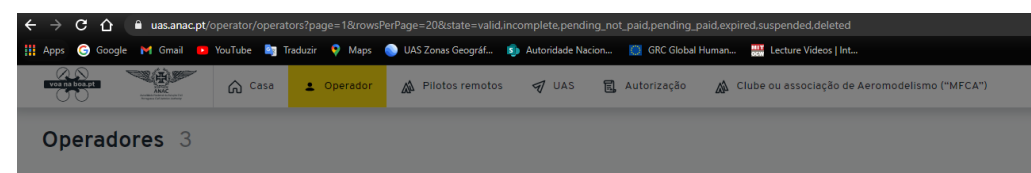


uas.anac.pt/operator/operators?page=1&rowsPerPage=20&state=valid,incomplete,pending_not_paid,pending...

Operadores 3

Número De Registo Do Operador País Redefinir 1 Applied

Estado	Tipo De Organização	Origem	Categoria E/Ou Subcategoria De Operação	Nome Registrado De
Excluído	Coletiva ("Legal Person") (Nota: opera...	Portugal		
Excluído	Coletiva ("Legal Person") (Nota: opera...	Portugal		
Excluído	Singular ("Natural citizen") (Nota: ope...	Portugal		



Operadores 3

Número De Registo Do Operador País Redefinir 1 Applied

Registo do Operador

Disponibilize alguns minutos para se preparar para obter o seu número de operador de UAS. Você usará este número para se inscrever nas suas aeronaves e posteriormente para obter as autorizações.

Começar

PerGUNTE mais tarde

Nota: Também pode excluir o projecto, criar um “novo Perfil” e efetuar um refresh na página, e selecionar “Registar Como Uma Pessoa Singular”

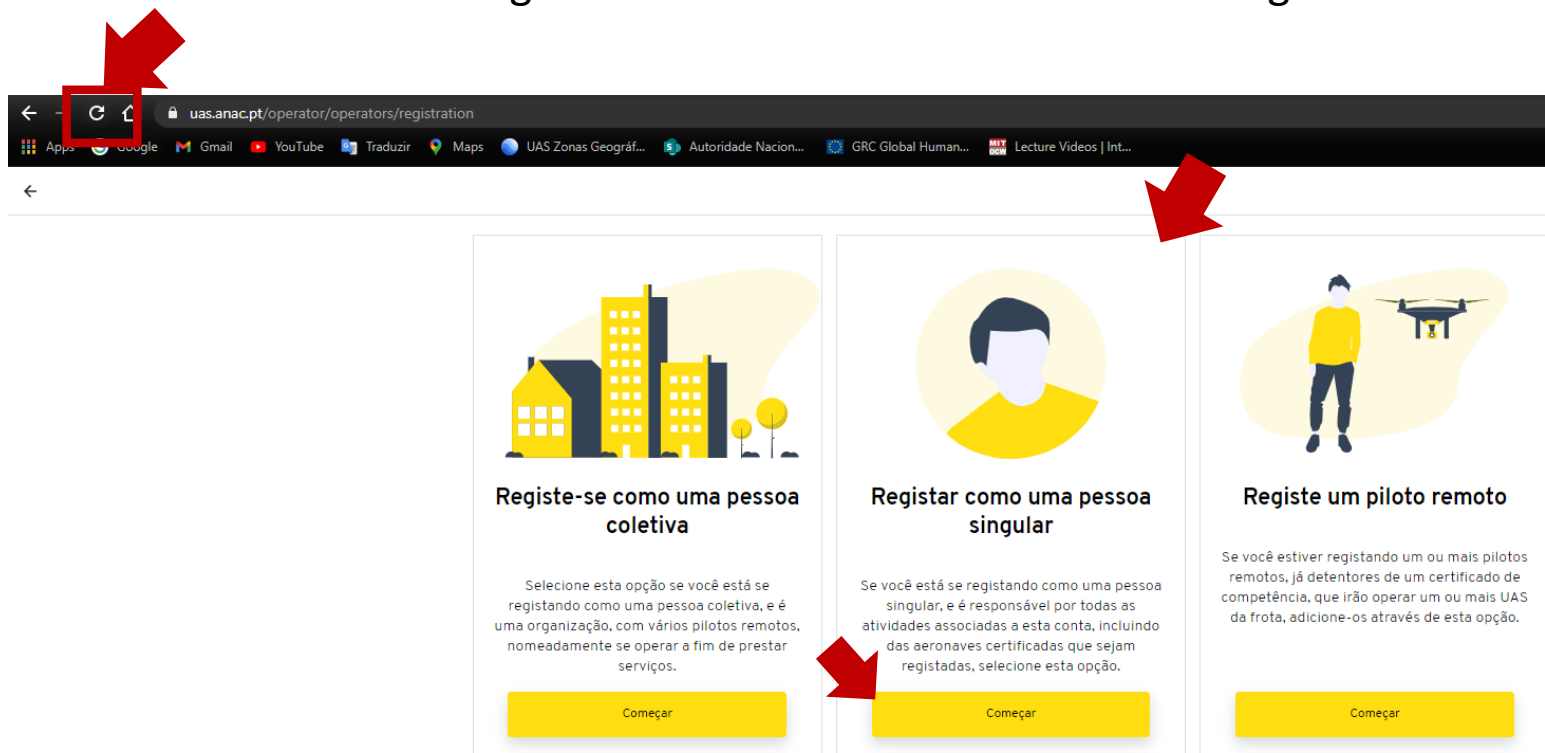
ERRO 1

PT

Como completar o registo de operador UAS no caso de uma pessoa singular

How to complete the registry of a UAS operator in case of a natural person

Nota: Ao excluir o projecto, criar um “novo Perfil” e efetuar um *refresh* na página. Irá disponibilizar a opção “Registar Como Uma Pessoa Singular” a fim de ser iniciado um novo registo.



Como completar o registo de operador UAS no caso de uma pessoa coletiva

How to complete the registry of a UAS operator in case of a legal person

Pessoa coletiva: Operador de UAS que é uma organização legalmente constituída

Natural person: *UAS operator that is a legal entity person*

➤ Exemplos *Examples:*

- tem uma empresa constituída;

have a established legal company

- É uma organização,

It is an organisation

- Uma empresa, um clube, uma associação ou um operador de UAS

A company (UAS operator that is a legal person), a clube or association

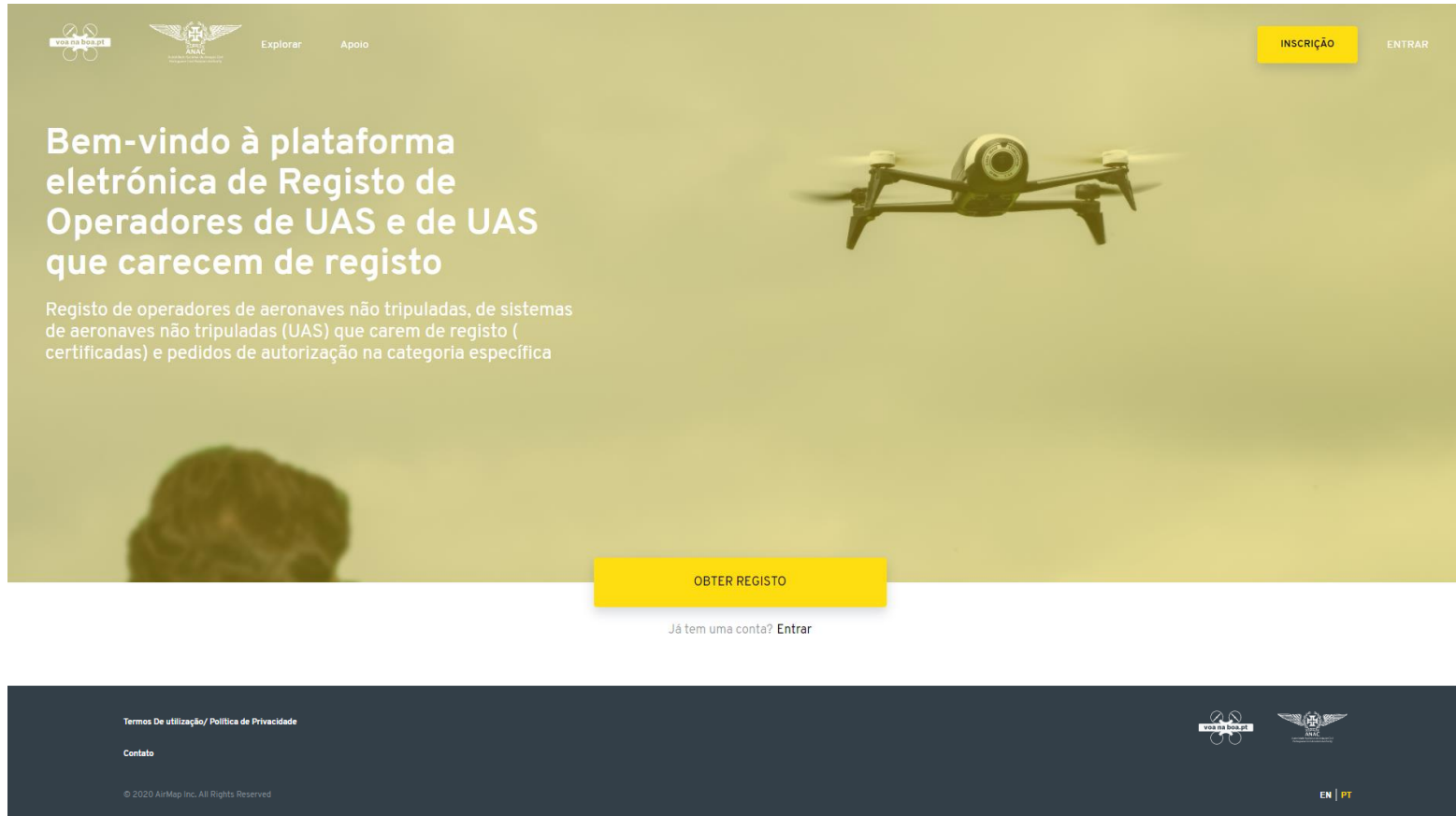
Nota: As empresas que prestam serviços, estabelecidas em Portugal que efetuam Operações UAS, nomeadamente aquelas com objetivos comerciais registam-se como pessoas coletivas.

Note: Companies providing services and established in Portugal, executing UAS operations, namely those with commercial objectives register as legal persons.

Como completar o registo de operador UAS no caso de uma pessoa coletiva

How to complete the registry of a UAS operator in case of a legal person

1. Aceder a <https://uas.anac.pt/> Access to <https://uas.anac.pt/>


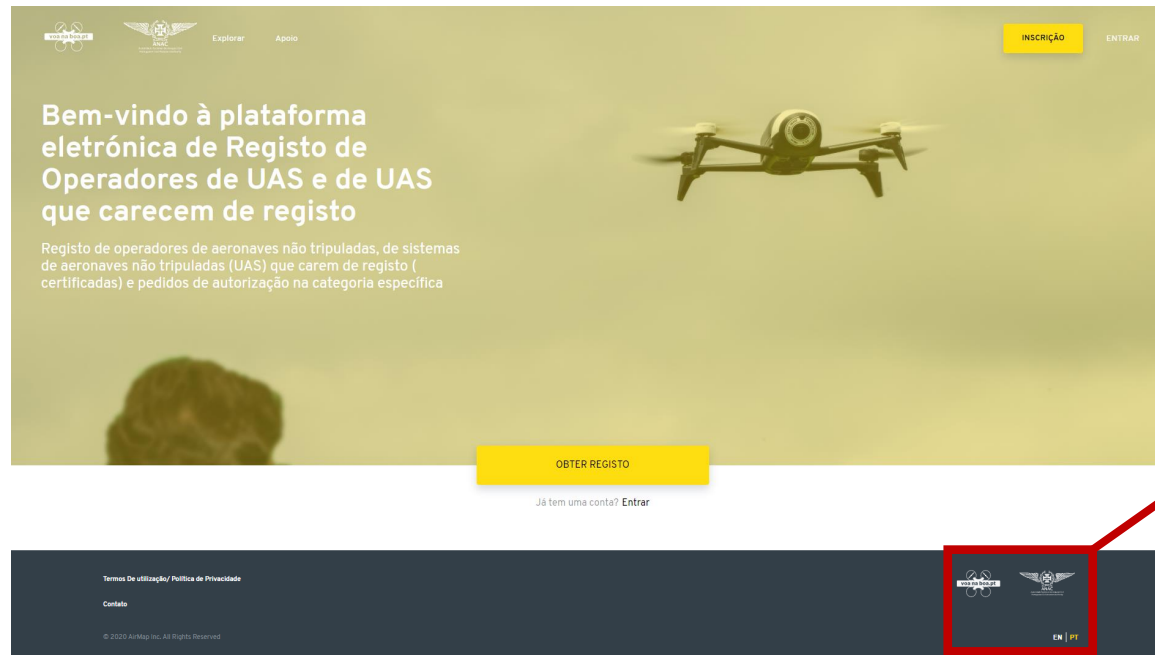


The screenshot shows the homepage of the UAS registration platform. The header includes the ANAC logo, a 'voo na boa.pt' logo, and navigation links for 'Explorar' and 'Apoio'. On the right, there are buttons for 'INSCRIÇÃO' (Registration) and 'ENTRAR' (Login). The main content area features a large image of a drone and the text: 'Bem-vindo à plataforma eletrónica de Registo de Operadores de UAS e de UAS que carecem de registo'. Below this, it states: 'Registo de operadores de aeronaves não tripuladas, de sistemas de aeronaves não tripuladas (UAS) que carem de registo (certificadas) e pedidos de autorização na categoria específica'. A large yellow button labeled 'OBTER REGISTO' is centered at the bottom of the main content area. Below this button, a link says 'Já tem uma conta? Entrar'. The footer contains links for 'Termos De utilização/ Política de Privacidade' and 'Contacto', along with the copyright notice '© 2020 AirMap Inc. All Rights Reserved'. The footer also includes the 'voo na boa.pt' logo, the ANAC logo, and the text 'EN | PT'.

Como completar o registo de operador UAS no caso de uma pessoa coletiva

How to complete the registry of a UAS operator in case of a legal person

2. A língua predefinida é a Língua Portuguesa. Esta pode ser alterada para a Língua Inglesa. *Predefined Language is Portuguese. Language preference can be changed to English*



Como completar o registo de operador UAS no caso de uma pessoa coletiva

How to complete the registry of a UAS operator in case of a legal person

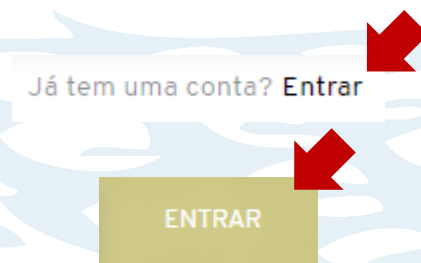
3. Clique em “Obter Registo” ou “inscrição” *Click on “Get Registered” or “Sign up”*

Nota: Obter registo (registo de operador de UAS) irá importar alguns dados de autenticação da chave móvel digital (CMD)

Note: Get registered (UAS operator registry) will import authentication data from “Chave Móvel Digital”



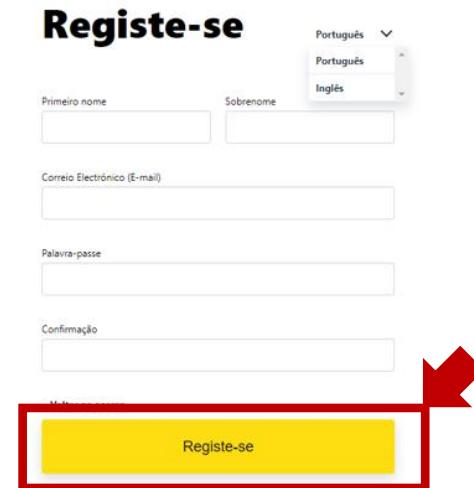
4. Se já tem uma conta (tem um nome de usuário e palavra passe) clique em “Entrar” *If you already have a account (a user name and password) you can log by clicking in “Sign in”*



Como completar o registo de operador UAS no caso de uma pessoa coletiva

How to complete the registry of a UAS operator in case of a legal person

5. Para criar uma conta e registar-se, clique em “obter registo” ou “Inscrição” e preencha o formulário. To get an account and start the registry, select “Get Registered” or “Sign up” and fill the form



Registe-se

Português ▼
Português
Inglês

Primeiro nome Sobrenome

Correio Electrónico (E-mail)

Palavra-passe

Confirmação

Registe-se

Como completar o registo de operador UAS no caso de uma pessoa coletiva

How to complete the registry of a UAS operator in case of a legal person

6. Clicar em Registrar. É enviado um email de verificação. *Select login. A confirmation email is sent.*

Registe-se

Português ▼

Primeiro nome

Nuno

Sobrenome

Dias

Correio Electrónico (E-mail)



nuno.dias@gmail.com

Palavra-passe

Confirmação

« Voltar ao acesso

Registe-se



Verificação de correio electrónico (e-mail)

Português ▼



Você precisa verificar o seu endereço de correio electrónico (mail) para ativar sua conta.

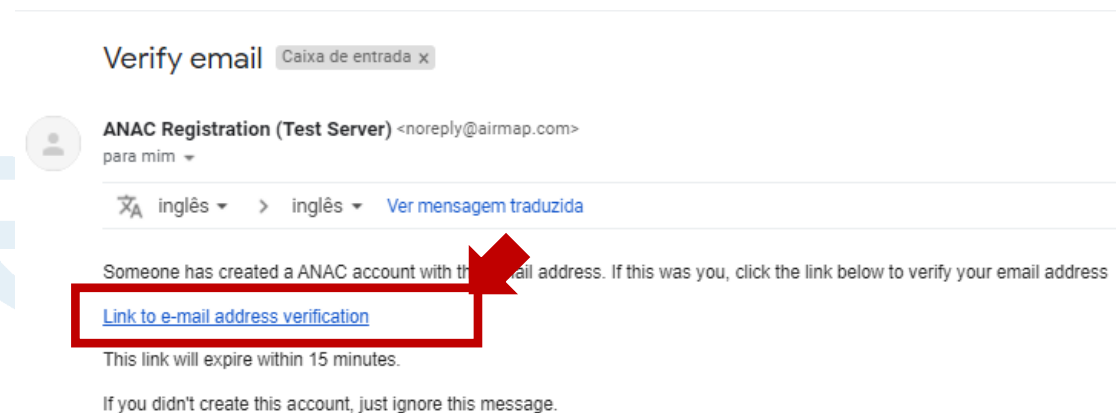
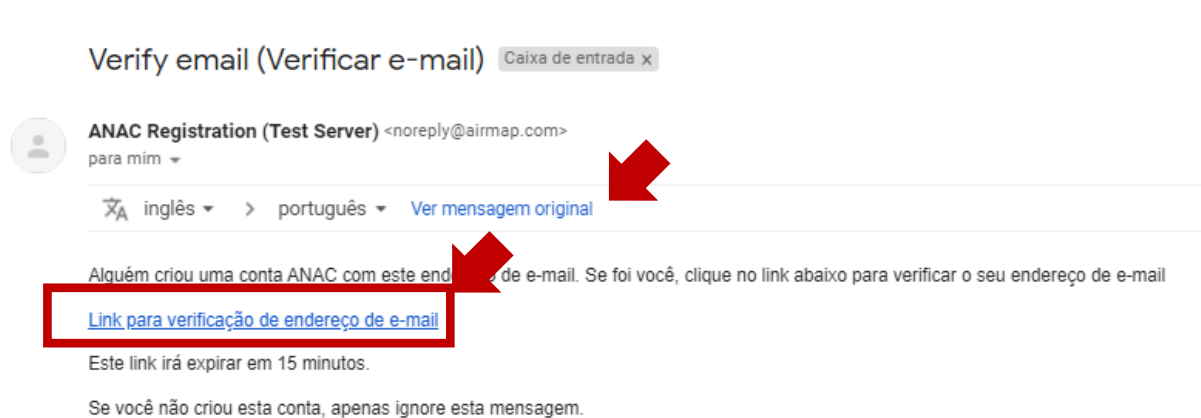
Uma mensagem de correio electrónico (e-mail) com instruções para verificar o seu endereço de correio electrónico (e-mail) foi enviada.

Não recebeu um código de verificação na sua caixa de correio electrónico (e-mail)? [Clique aqui](#) para reenviar uma mensagem de correio electrónico (e-mail).

Como completar o registo de operador UAS no caso de uma pessoa coletiva

How to complete the registry of a UAS operator in case of a legal person

7. Aceda à sua conta de correio eletrónico para efetuar a verificação do email selecionando “Link para verificação de endereço de e-mail” *Acess to your email account in order to verify by pressing “Link to e-mail address verification”*

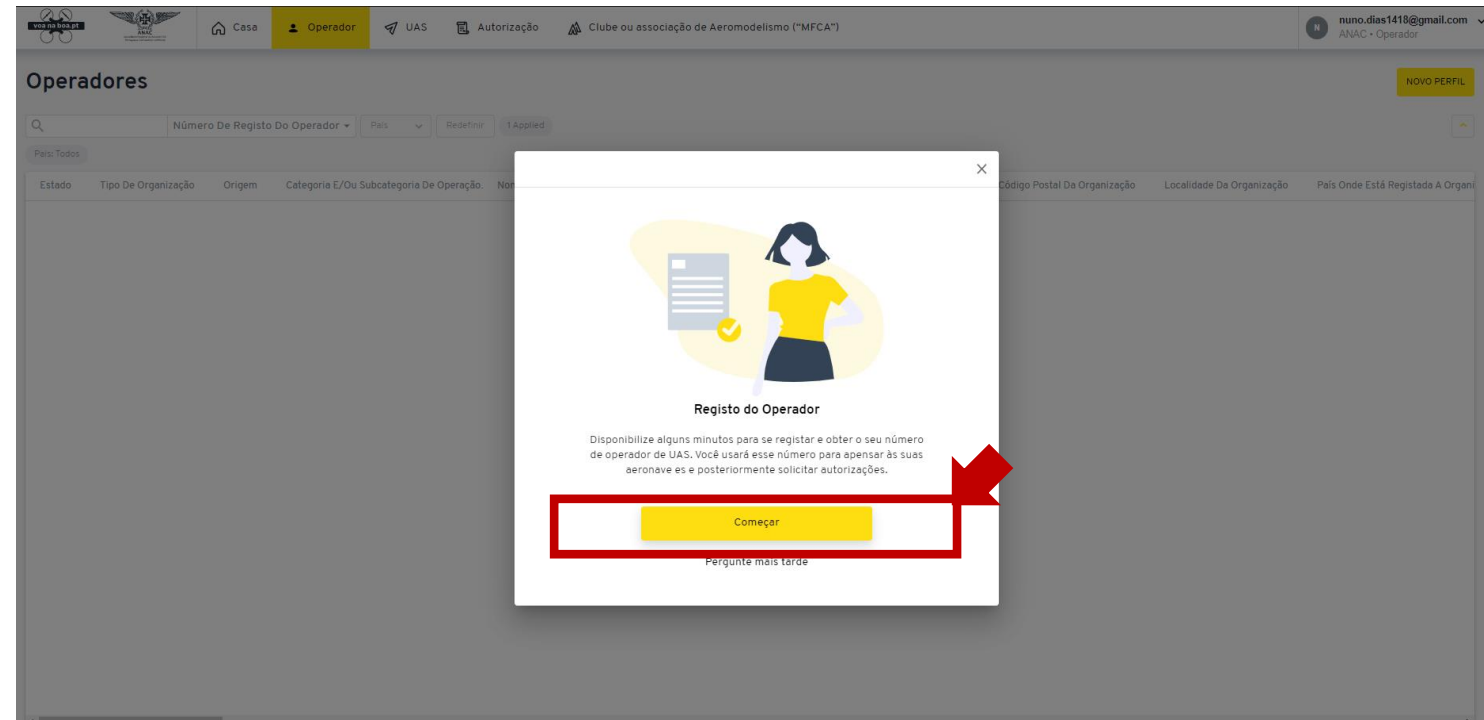


Como completar o registo de operador UAS no caso de uma pessoa coletiva

How to complete the registry of a UAS operator in case of a legal person

8. (A) Efetuar a verificação do email selecionando “Link para verificação de endereço de e-mail” *Proceed with email verification by selecting “Link to e-mail address verification”*

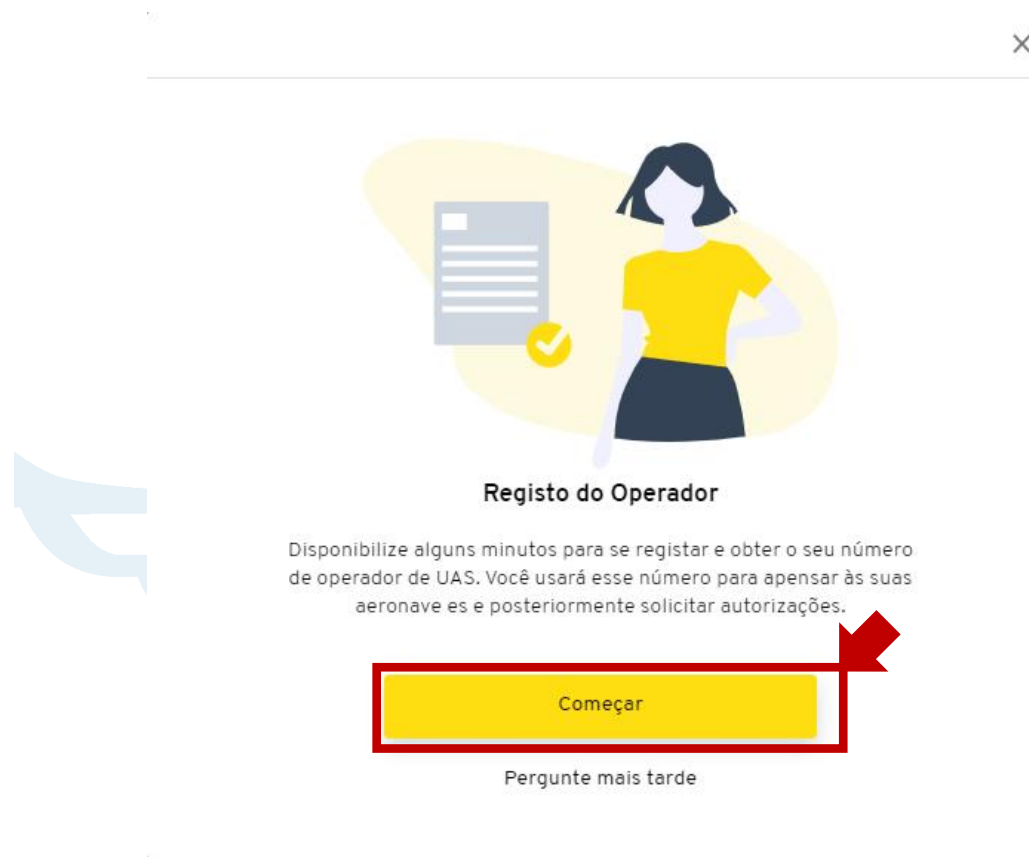
8. (B) Automaticamente abre a página de registo de operador UAS quando seleciona o link recebido *Automatically opens UAS operator registry when the link is pressed*



Como completar o registo de operador UAS no caso de uma pessoa coletiva

How to complete the registry of a UAS operator in case of a legal person

9. Selecionar “Começar” *Select “Start”*



Como completar o registo de operador UAS no caso de uma pessoa singular

How to complete the registry of a UAS operator in case of a natural person

10. Selecionar “Registrar como uma Pessoa coletiva, clicando em “Começar” *Select “Register as a legal person” by clicking “Start”*

Apenas se for uma Pessoa Coletiva (por exemplo uma empresa que seja um operador de UAS) / Only if a legal person established in Portugal



The image shows a registration interface with two main options. The left option, 'Registe-se como uma pessoa coletiva' (Register as a legal person), is highlighted with a red border. It features an illustration of buildings and a yellow 'Começar' (Start) button. The right option, 'Registrar como uma pessoa singular' (Register as a natural person), features an illustration of a person and a yellow 'Começar' button. Both options include descriptive text about the registration process.

Registe-se como uma pessoa coletiva

Selecione esta opção se você está se registrando como uma pessoa coletiva, e é uma organização, com vários pilotos remotos, nomeadamente se operar a fim de prestar serviços.

Registrar como uma pessoa singular

Se você está se registrando como uma pessoa singular, e é responsável por todas as atividades associadas a esta conta, incluindo das aeronaves certificadas que sejam registradas, selecione esta opção.

Apenas no caso de a organização for um Clube ou Associação / Only if is a clube or association established in Portugal

Pretendo apenas registar-me como um clube ou associação de aeromodelismo (MFCA).

Como completar o registo de operador UAS no caso de uma pessoa coletiva

How to complete the registry of a UAS operator in case he of a legal person

11. Registrar como uma pessoa coletiva. A partir de este ponto segue o mesmo processo aplicável a uma pessoa singular mas com campos adicionais.

Register as a legal person. From this point onwards, the same process applies to a natural person but with additional items to be filled in the form. Since a legal person must be a Portuguese Company no translation will be available.



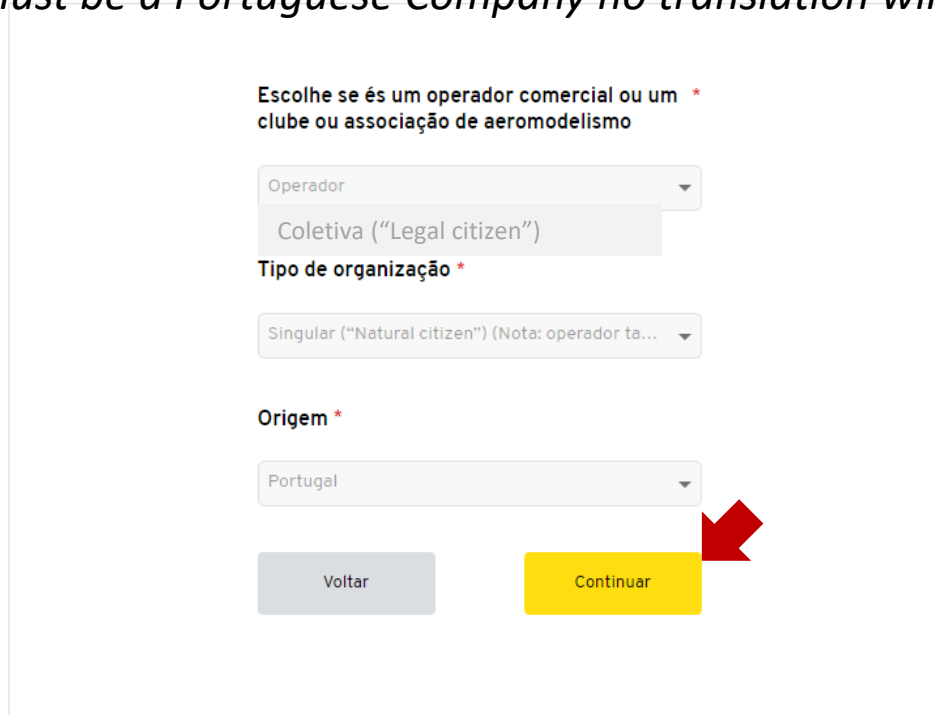
De onde é?

Precisamos validar a sua identificação. Com base na sua escolha, poderá ser necessário fornecer documentação adicional.

Origem *

Portugal

Voltar Continuar



Escolhe se és um operador comercial ou um clube ou associação de aerodelismo *

Operador

Coletiva ("Legal citizen")

Tipo de organização *

Singular ("Natural citizen") (Nota: operador ta...

Origem *

Portugal


Voltar Continuar

Nota: Os campos ficam bloqueados (continuar)

Como completar o registo de operador UAS no caso de uma pessoa coletiva

How to complete the registry of a UAS operator in case of a legal person

12. Selecionar como apropriado e “Continuar”




De onde é?

Precisamos validar a sua identificação. Com base na sua escolha, poderá ser necessário fornecer documentação adicional.

Origem *

Portugal

[Voltar](#) [Continuar](#)



Escolhe se és um operador comercial ou um clube ou associação de aeromodelismo *

Operador

Tipo de organização *

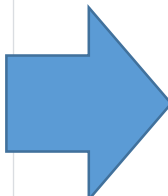
Coletiva (“Legal citizen”)

Origem *

Portugal

[Voltar](#) [Continuar](#)

Nota: Os campos ficam bloqueados (continuar)



Escolhe se és um operador comercial ou um clube ou associação de aeromodelismo *

Operador

Tipo de organização *


Coletiva (“Legal citizen”)

Origem *

Portugal

[Autenticação Através Da Chave Móvel Digital \(CMD\)](#)

Não sabe como obter uma chave de autenticação digital? Clique [aqui](#)



FAÇA A SUA AUTENTICAÇÃO COM

SELECIONE O MEIO DE AUTENTICAÇÃO

☐ Cartão de Cidadão

☒ Chave Móvel Digital

Pretende fazer a autenticação através de:

☒ Telemóvel

☐ Email

[←](#) [VOLTAR](#) [CONTINUAR](#) [→](#)

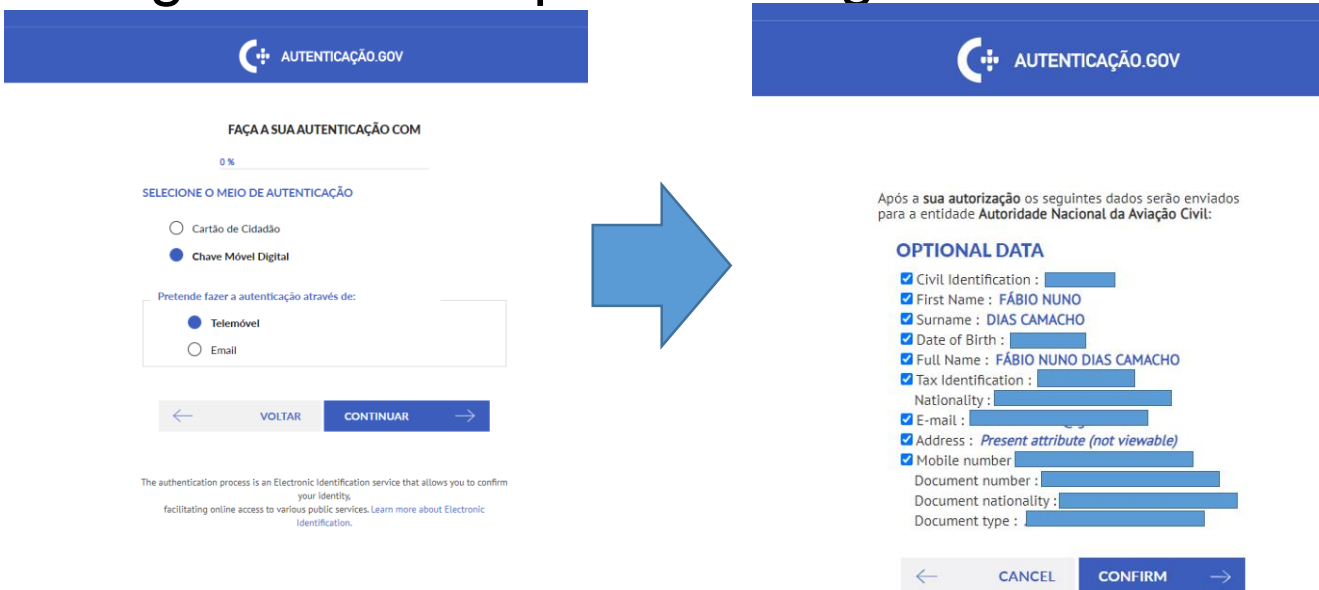
The authentication process is an Electronic Identification service that allows you to confirm your identity, facilitating online access to various public services. Learn more about Electronic Identification.

Nota: Autenticar

Como completar o registo de operador UAS no caso de uma pessoa coletiva

How to complete the registry of a UAS operator in case of a legal person

13. Selecionar como apropriado “Continuar” e “Confirmar”. O processo é semelhante ao registo de uma pessoa singular




The image shows two screenshots of the ANAC UAS registration process for a legal person, connected by a large blue arrow pointing from left to right.

Left Screenshot (Authentication Step):

- Header: AUTENTICAÇÃO.GOV
- Section: FAÇA A SUA AUTENTICAÇÃO COM
- Progress: 0%
- Section: SELECIONE O MEIO DE AUTENTICAÇÃO
- Options: ☐ Cartão de Cidadão, ☒ Chave Móvel Digital
- Section: Pretende fazer a autenticação através de:
- Options: ☒ Telemóvel, ☐ Email
- Buttons: VOLTAR, CONTINUAR
- Footer: The authentication process is an Electronic Identification service that allows you to confirm your identity, facilitating online access to various public services. Learn more about Electronic Identification.

Right Screenshot (Optional Data Step):

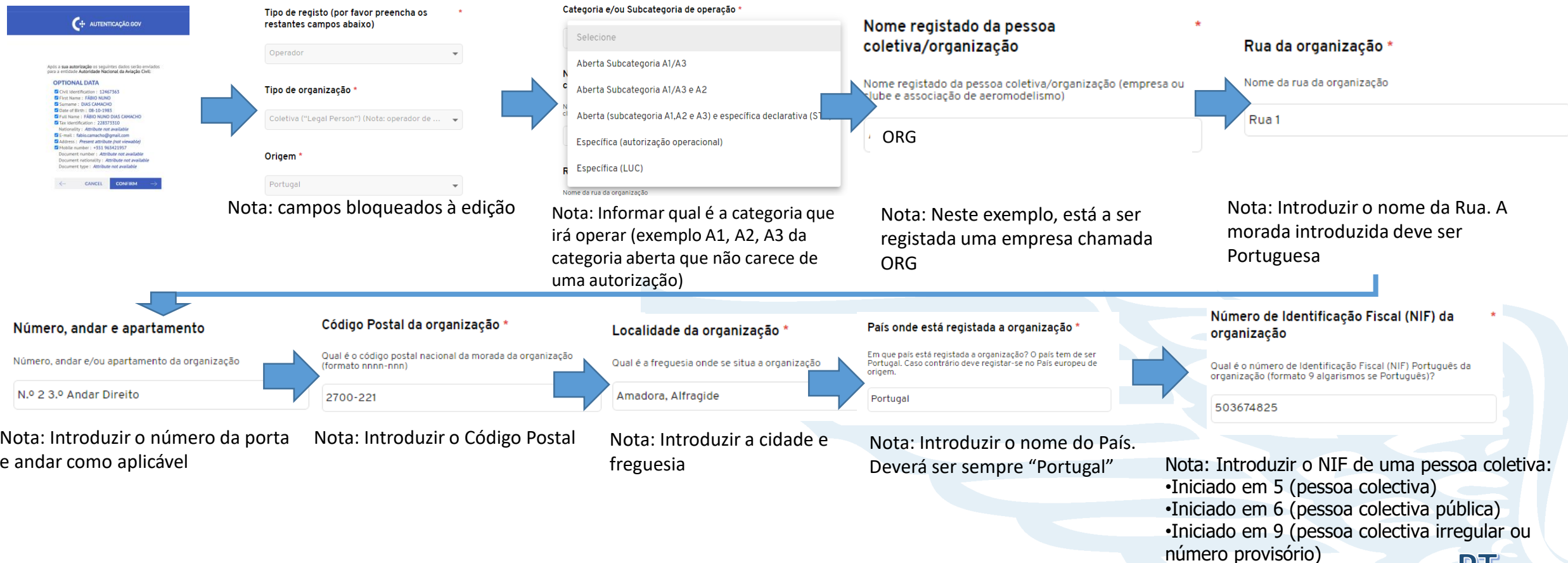
- Header: AUTENTICAÇÃO.GOV
- Text: Após a sua autorização os seguintes dados serão enviados para a entidade Autoridade Nacional da Aviação Civil:
- Section: OPTIONAL DATA
- Fields (all checked):
 - Civil Identification : [redacted]
 - First Name : FÁBIO NUNO
 - Surname : DIAS CAMACHO
 - Date of Birth : [redacted]
 - Full Name : FÁBIO NUNO DIAS CAMACHO
 - Tax Identification : [redacted]
 - Nationality : [redacted]
 - E-mail : [redacted]
 - Address : Present attribute (not viewable)
 - Mobile number : [redacted]
 - Document number : [redacted]
 - Document nationality : [redacted]
 - Document type : [redacted]
- Buttons: CANCEL, CONFIRM



Nota: Alguns campos são automaticamente importados. Nesta situação o primeiro e o último nome ficam automaticamente gravados e durante a solicitação do número de registo é pedido apenas o nome do meio (pessoa singular)

Como completar o registo de operador UAS no caso de uma pessoa coletiva

How to complete the registry of a UAS operator in case of a legal person



Autenticação.gov

Após a sua autenticação os seguintes dados serão enviados para a entidade Autoridade Nacional da Aviação Civil:

OPTIONAL DATA

- Civil Identification : 12407563
- First Name : FÁBIO NUNO
- Surname : DIAS CAMACHO
- Date of Birth : 08-10-1983
- Full Name : FÁBIO NUNO DIAS CAMACHO
- Tax Identification : 228373310
- Nationality : Attribute not available
- E-mail : fabiocamacho@gmail.com
- Address : Present attribute (not viewable)
- Mobile number : +351 963421957
- Document number : Attribute not available
- Document nationality : Attribute not available
- Document type : Attribute not available

Tipo de registo (por favor preencha os restantes campos abaixo)

Operador

Tipo de organização *

Coletiva ("Legal Person") (Nota: operador de ...)

Origem *

Portugal

Categoria e/ou Subcategoria de operação *

Selecione

- Aberta Subcategoria A1/A3
- Aberta Subcategoria A1/A3 e A2
- Aberta (subcategoria A1,A2 e A3) e específica declarativa (S)
- Específica (autorização operacional)
- Específica (LUC)

Nome da rua da organização

Nome registado da pessoa coletiva/organização *

Nome registado da pessoa coletiva/organização (empresa ou clube e associação de aeromodelismo)

ORG

Rua da organização *

Nome da rua da organização

Rua 1

Número, andar e apartamento

Número, andar e/ou apartamento da organização

N.º 2 3.º Andar Direito

Código Postal da organização *

Qual é o código postal nacional da morada da organização (formato nnnn-xxxx)

2700-221

Localidade da organização *

Qual é a freguesia onde se situa a organização

Amadora, Alfragide

País onde está registada a organização *

Em que país está registada a organização? O país tem de ser Portugal. Caso contrário deve registar-se no País europeu de origem.

Portugal

Número de Identificação Fiscal (NIF) da organização *

Qual é o número de Identificação Fiscal (NIF) Português da organização (formato 9 algarismos se Português)?

503674825

Notas:

- Nota: campos bloqueados à edição
- Nota: Informar qual é a categoria que irá operar (exemplo A1, A2, A3 da categoria aberta que não carece de uma autorização)
- Nota: Neste exemplo, está a ser registada uma empresa chamada ORG
- Nota: Introduzir o nome da Rua. A morada introduzida deve ser Portuguesa
- Nota: Introduzir o número da porta e andar como aplicável
- Nota: Introduzir o Código Postal
- Nota: Introduzir a cidade e freguesia
- Nota: Introduzir o nome do País. Deverá ser sempre "Portugal"
- Nota: Introduzir o NIF de uma pessoa coletiva:
 - Iniciado em 5 (pessoa colectiva)
 - Iniciado em 6 (pessoa colectiva pública)
 - Iniciado em 9 (pessoa colectiva irregular ou número provisório)

Como completar o registo de operador UAS no caso de uma pessoa coletiva

How to complete the registry of a UAS operator in case of a legal person

Número da apólice de seguro

Insira o número da apólice de seguro

0

Nota: Introduzir o número da apólice. Se não tiver seguro ou enquanto este não for obrigatório introduzir "0"

Data de validade da apólice de seguro

Data de validade da apólice de seguro

31 dezembro

Nota: Introduzir a data de validade do seguro. Se não tiver seguro ou enquanto este não for obrigatório (introduzido "0" no n.º da apólice), não alterar a data. Caso possua um seguro, adicionar essa data. Os campos podem ser atualizados a qualquer momento.

Título do administrador ou responsável

Qual é o título do administrador responsável pela organização

Dr.

Nota: Introduzir o título (exemplo Dr.º, Dr.ª, Eng.º, Eng.ª, Sr., Sr.ª...) para efeitos meramente informativos no caso de troca de correspondência.

Número de certificados de competência *

Qual é o número acumulado de certificados de competência dos pilotos remotos válidos?

0

Nota: Este campo está reservado a desenvolvimentos futuros. Nesta fase adicionar "0".

Razão do registo *

Qual é a razão da organização se registar como operador?

Levantamento Aéreo - Imagem e Vídeo

Nota: Razão pela qual irá se registar para efeitos de conhecer o tipo da empresa bem como o seu conceito de operação e perfil de risco. Exemplos:

- Levantamento Aéreo – Fotografia e vídeo (i.e. estação de televisão)/ Cartografia/ (...)
- Vigilância – Marítima/Terrestre/Urbana (...)
- Busca e Salvamento
- Transporte aéreo – Tipo Carga (i.e. encomendas)
- Outros

Declaração de compromisso quanto à atualização dos dados de registo *

Venho por este meio declarar que irei manter precisos e atualizados toda a informação disponível nesta plataforma de registo, nomeadamente o nome, data de nascimento, o número de identificação fiscal, a morada completa, o endereço de correio eletrónico, o número de telefone, o número da apólice de seguro e sua validade, as autorizações operacionais, as declarações e confirmações de completude dos cenários de operação padrão, dos LUC e das autorizações de aeromodelismo no caso dos clubes e das associações (acesso ao módulo autorização).

YES

NO

Documento que declara que o utilizador irá manter os dados actualizados

Documento que declara que o utilizador irá manter os dados actualizados

+ ATTACH FILE

Nota: Selecionar sim e anexar ("attach a file") a declaração assinada (do operador)

Declaração que apenas está registado como operador de UAS em Portugal *

Venho por este meio declarar que apenas estou registado como operador de UAS em apenas um Estado-Membro da União Europeia, especificamente em Portugal.

YES

NO

Documento que declara que o utilizador se encontra apenas num Estado-Membro europeu, especificamente Portugal.

Documento que declara que o utilizador se encontra apenas num Estado-Membro europeu, especificamente Portugal.

+ ATTACH FILE

Nota: Selecionar sim e anexar a declaração "attach file" (Legalmente apenas pode estar registado em um País)

Declaração de confirmação da precisão relativa à informação de competência dos pilotos remotos e aos seus certificados *

Venho por este meio declarar que os certificados de competência emitidos aos pilotos remotos, serão reportados na plataforma e as informações relativas aos mesmos serão mantidas atualizadas.

YES

NO

Documento que declara que as informações sobre pilotos remotos serão mantidas atualizadas

Documento que declara que as informações sobre pilotos remotos serão mantidas atualizadas

+ ATTACH FILE

Nota: Selecionar sim e anexar a declaração (gestão no módulo dos pilotos remotos)

Como completar o registo de operador UAS no caso de uma pessoa coletiva

How to complete the registry of a UAS operator in case of a legal person

Declaração relativa às aeronaves não tripuladas *

Venho por este meio declarar que as informações relativas às aeronaves não tripuladas introduzidas nesta plataforma serão mantidas atualizadas.

YES

NO

Documento que declara que a informação sobre UAS será mantida actualizada

Documento que declara que a informação sobre UAS será mantida actualizada

+ ATTACH FILE

Nota: Selecionar sim e anexar a declaração (gestão no módulo das aeronaves não tripuladas e com o objetivo de ter informação digital disponível - módulo de autorização)

Declaração de competência do pessoal e dos pilotos remotos *

Venho por este meio declarar e confirmar que todo o pessoal diretamente envolvido nas operações é competente para desempenhar as suas funções e os UAS serão operados apenas por pilotos à distância com o nível de competência apropriado. O operador deve anexar as declarações consideradas obrigatórias digitalmente assinadas.

YES

NO

Declaração de competência do pessoal e dos pilotos remotos

Venho por este meio declarar e confirmar que todo o pessoal diretamente envolvido nas operações é competente para desempenhar as suas funções e os UAS serão operados apenas por pilotos à distância com o nível de competência apropriado. O operador deve anexar as declarações consideradas obrigatórias digitalmente assinadas.

+ ATTACH FILE

Nota: Selecionar sim e anexar a declaração.

Declaração quanto ao tratamento de dados pessoais. O operador deve anexar as declarações consideradas obrigatórias digitalmente assinadas. *

Venho por este meio declarar que irei cumprir com a legislação aplicável em termos de proteção de dados. Para efeitos do Regulamento (UE) 2016/679 do Parlamento Europeu e do Conselho, de 27 de abril de 2016, na sua versão consolidada, relativo à proteção das pessoas singulares no que diz respeito ao tratamento de dados pessoais e à livre circulação desses dados, estabeleci ou irei estabelecer procedimentos, para que a operação cumpra com os requisitos antes do início de qualquer operação, nomeadamente na categoria aberta e específica de operações. O operador deve anexar as declarações consideradas obrigatórias digitalmente assinadas.

YES

NO

Declaração quanto ao tratamento de dados pessoais

Venho por este meio declarar que irei cumprir com a legislação aplicável em termos de proteção de dados. Para efeitos do Regulamento (UE) 2016/679 do Parlamento Europeu e do Conselho, de 27 de abril de 2016, na sua versão consolidada, relativo à proteção das pessoas singulares no que diz respeito ao tratamento de dados pessoais e à livre circulação desses dados, estabeleci ou irei estabelecer procedimentos, para que a operação cumpra com os requisitos antes do início de qualquer operação, nomeadamente na categoria aberta e específica de operações. O operador deve anexar as declarações consideradas obrigatórias digitalmente assinadas.

+ ATTACH FILE

Nota: Selecionar sim e anexar a declaração (modelo disponível no AMC/GM e em www.anac.pt) .

document_1.name

document_1.description

+ ATTACH FILE

document_2.name

document_2.description

+ ATTACH FILE

document_3.name

document_3.description

+ ATTACH FILE

document_4.name

document_4.description

+ ATTACH FILE

Nota: Estes campos estão reservados a desenvolvimentos futuros. A ANAC pode solicitar que sejam adicionados documentos. Para efeitos de registo não é necessário anexar nenhum documento.

Voltar

Continuar








Nota: Clicar em continuar

Como completar o registo de operador UAS no caso de uma pessoa coletiva

How to complete the registry of a UAS operator in case of a legal person

14. O estado do registo fica pendente pela aprovação da ANAC

Esta é uma versão beta, seus dados podem ser eliminados no lançamento

voa na boa.pt		 Casa	 Operador	 Pilotos remotos	 UAS	 Autorização	 Clube ou assoc
Operadores 5							
<input type="text"/>	Número De Registo Do Operador	País	Redefinir	1 Applied			
País: Todos							
Estado	Tipo De Organização	Origem	Categoria E/Ou Subcategoria De Operação.	Nome Registado Da Pessoa Coletiva/Organ			
Projecto	Coletiva ("Legal Person") (Nota: oper...	Portugal	Aberta Subcategoria A1/A3	AEROUAS Lda.			
Pendente	Coletiva ("Legal Person") (Nota: oper...	Portugal	Aberta (subcategoria A1,A2 e A3) e espe...	ORG			
Pendente	Singular ("Natural citizen") (Nota: ope...	Portugal	Aberta (subcategoria A1,A2 e A3) e espe...				

Como completar o registo de operador UAS no caso de uma pessoa coletiva

How to complete the registry of a UAS operator in case of a legal person

15. A ANAC aprova o número de registo e este fica disponível

Operadores 5

País: Todos

Estado	Tipo De Organização	Origem	Categoria E/Ou Subcategoria De Operação	Nome Registrado Da Pessoa Coletiva/Organ	Rua Da Organização	Nº
Excluído	Coletiva ("Legal Person") (Nota: oper...	Portugal	Aberta Subcategoria A1/A3	AEROUAS Lda	Rua 1	Nº
Aprovado	Coletiva ("Legal Person") (Nota: oper...	Portugal	Aberta (subcategoria A1,A2 e A3) e espe...	ORG	A	2
Pendente	Singular ("Natural citizen") (Nota: ope...	Portugal	Aberta (subcategoria A1,A2 e A3) e espe...			
Excluído	Coletiva ("Legal Person") (Nota: oper...	Portugal	Aberta (subcategoria A1,A2 e A3) e espe...	adfadf	adfadf	adfa
Excluído	Singular ("Natural citizen") (Nota: ope...	Portugal				

Número de telefone do administrador da organização *

Qual é o número de telefone do administrador responsável pela organização?

+351 963421957

Número de registo do operador

operator_id.generated.description

PRTg6j0yosf0e3dq-1d4

Número do certificado de competência do piloto remoto *

Insira o número do piloto remoto existente no certificado de

0

Primeiro nome do responsável pela organização

Primeiro nome do responsável pela organização

DIAS CAMACHO

Primeiro nome do responsável pela organização

Qual é o primeiro nome do administrador responsável pela orga

FÁBIO NUNO

Operador deve introduzir nos Sistema de identificação remota à distância, nomeadamente naqueles colocados e disponibilizados no Mercado de acordo com a Parte 6 do Regulamento Delegado (UE) 2019/945

Operador deve imprimir e apensar (colar) em todos os drones da frota

To be printed and attached to all drones of the UAS operator fleet

Full string N.º Registo de Operador de UAS

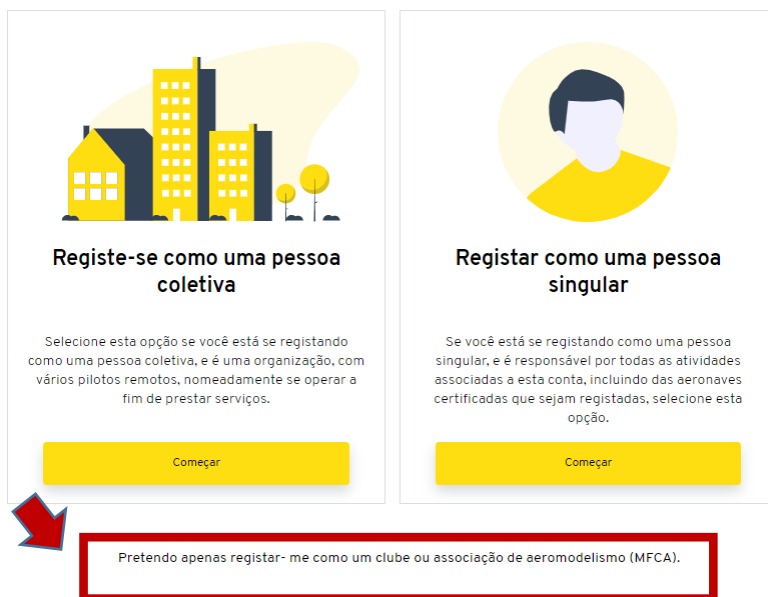
PRTg6j0yosf0e3d-1d4q

N.º Registo de Operador de UAS de acordo com art.º 14

PRTg6j0yosf0e3dq

Como registar um clube ou associação

1. Aplica-se os mesmos passos de criação da conta e da autenticação através da chave móvel digital já detalhada no registo de operadores de UAS
2. Selecionar “Pretendo apenas registar- me como um clube ou associação de aeromodelismo (MFCA)”.



The diagram shows the registration process flow. It starts with two options: 'Registe-se como uma pessoa coletiva' (highlighted with a red arrow) and 'Registar como uma pessoa singular'. Both lead to a 'Começar' button. From the 'Começar' button, a red arrow points to a selection box where 'Pretendo apenas registar- me como um clube ou associação de aeromodelismo (MFCA)' is highlighted.

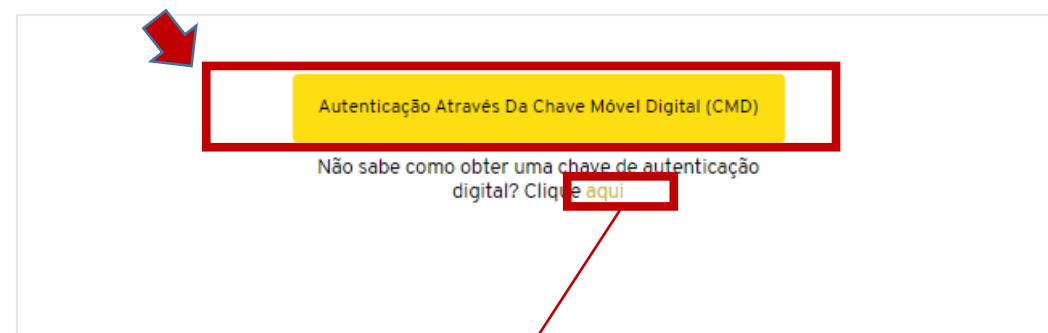
Registe-se como uma pessoa coletiva

Selecione esta opção se você está se registrando como uma pessoa coletiva, e é uma organização, com vários pilotos remotos, nomeadamente se operar a fim de prestar serviços.

Registar como uma pessoa singular

Se você está se registrando como uma pessoa singular, e é responsável por todas as atividades associadas a esta conta, incluindo das aeronaves certificadas que sejam registradas, selecione esta opção.

Pretendo apenas registar- me como um clube ou associação de aeromodelismo (MFCA).



The diagram shows the authentication screen. A red arrow points from the 'Começar' button to the 'Autenticação Através Da Chave Móvel Digital (CMD)' section. A red box highlights the text 'Autenticação Através Da Chave Móvel Digital (CMD)'. Below it, the text 'Não sabe como obter uma chave de autenticação digital? Clique aqui' is highlighted with a red box. A red arrow points from this box to the text 'Clique para receber orientações de como obter a chave móvel digital de autenticação'.

Autenticação Através Da Chave Móvel Digital (CMD)

Não sabe como obter uma chave de autenticação digital? Clique aqui

Clique para receber orientações de como obter a chave móvel digital de autenticação

Como registar um clube ou associação

3. Preencher os campos como no exemplo à direita

Título do administrador ou responsável

Qual é o título do administrador responsável pela organização

Nuno Dias

Nome da pessoa coletiva (organização) *

Nome da organização

Clube de Aerodelismo de Porto Santo

Rua *

Nome da rua

Sítio das Casinhas

Número do apartamento e/ou do edifício *

Insira o número do apartamento e/ou do edifício

n.º 4 2.º Direito

Código Postal *

Código Postal

9400-025

Localidade *

Localidade

Porto Santo

Cidade/vila/aldeia *

Insira o nome da cidade, vila ou aldeia

Porto Santo

Correio electrónico da organização (e-mail) *

Endereço de correio electrónico (e-mail)

nuno.dias@gmail.com

Número de telefone da organização *

Insira o contato telefónico

291983645

Número de identificação fiscal (NIF) *

Número de identificação fiscal (NIF) da organização

50736452

Nota: Este campo destina-se à introdução do número da autorização da ANAC. Caso não o tenha não altere o número "0". O módulo de autorizações importará automaticamente este número quando estiver disponível

Número da autorização

Número da autorização de aerodelismo concedida

0

Como registar um clube ou associação

4. Os campos document_1 a document_10 não carecem de preenchimento (desenvolvimento futuro)

document_10.nome

document_10.description

+ ATTACH FILE

5. O número de certificados de competência não deverá para já ser editado. Selecionar “Continuar”

Número de certificados de competência

Qual é o número acumulado de certificados de competência dos pilotos remotos válidos?

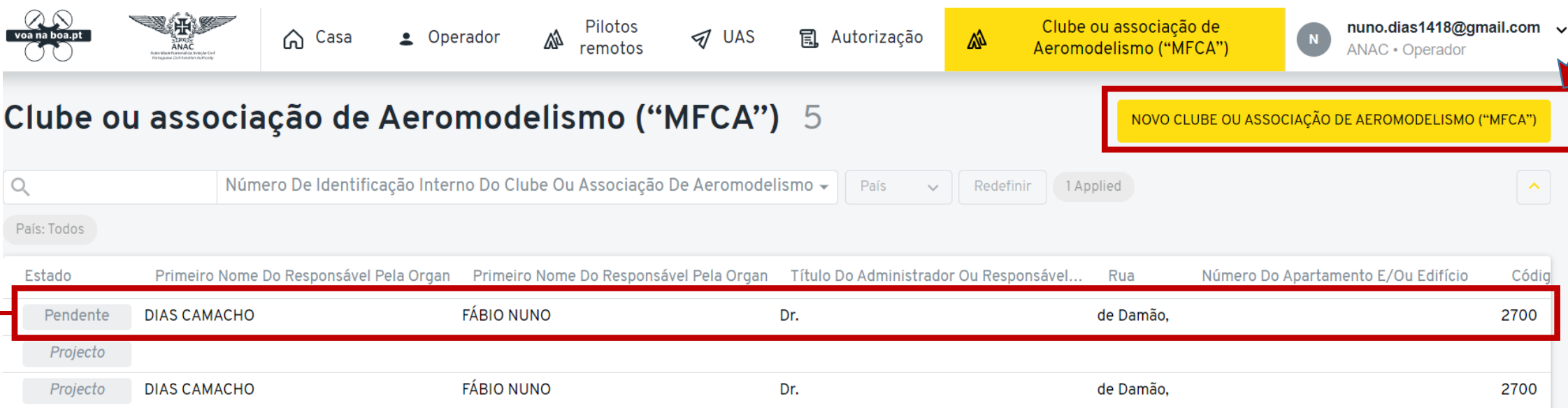
Nota: Este campo destina-se à introdução do número de associados do clube ou associação. Deve estar com um “0” introduzido. O módulo de pilotos de UAS pode ser usado pela associação para enviar convites de registo a esse operadores, pelo que o sistema importará automaticamente este número.



Continuar

Como registar um clube ou associação

6. Caso ocorram entradas que sejam classificadas como “Projeto” a entrada é considerada incompleta. Deve tentar novamente adicionar “Novo Clube Ou Associação de Aeromodelismo (“MFCA”)



Clube ou associação de Aeromodelismo (“MFCA”) 5

NOVO CLUBE OU ASSOCIAÇÃO DE AEROMODELISMO (“MFCA”)

País: Todos

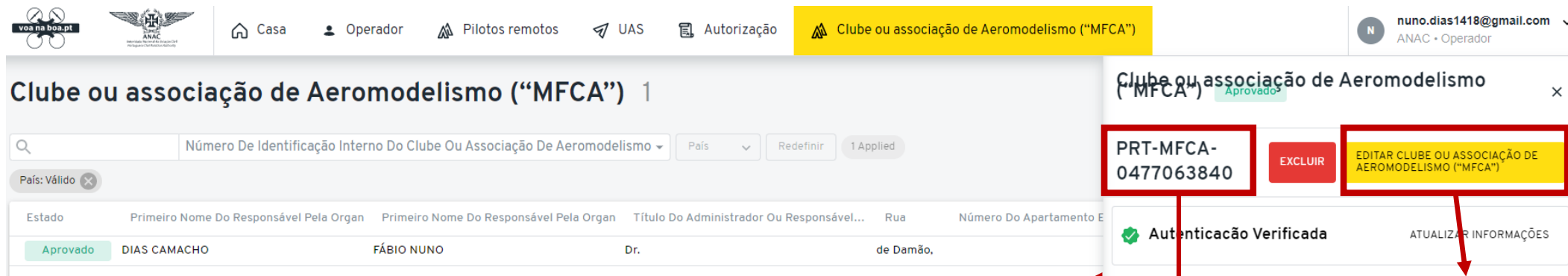
Estado	Primeiro Nome Do Responsável Pela Organ	Primeiro Nome Do Responsável Pela Organ	Título Do Administrador Ou Responsável...	Rua	Número Do Apartamento E/Ou Edifício	Códig
Pendente	DIAS CAMACHO	FÁBIO NUNO	Dr.	de Damão,		2700
Projecto						
Projecto	DIAS CAMACHO	FÁBIO NUNO	Dr.	de Damão,		2700

Nota: Apenas se não ficar uma entrada registado como “Pendente”

Nota: Só quando classificado como “Pendente” é que será aprovado pela ANAC.

Como registar um clube ou associação

7. A ANAC aprovou e o identificador nacional do clube ou da associação de aeromodelismo fica disponível.



Estado	Primeiro Nome Do Responsável Pela Organ	Primeiro Nome Do Responsável Pela Organ	Título Do Administrador Ou Responsável...	Rua	Número Do Apartamento E
Aprovado	DIAS CAMACHO	FÁBIO NUNO	Dr.	de Damão,	

Nota: É atribuído o número ao clube ou associação

Nota: Os campos podem ser atualizados

8. O clube ou a associação de aeromodelismo pode enviar convites aos seus associados através do módulo “Pilotos Remotos” para estes se registarem como operadores de UAS.

9. O clube ou a associação de aeromodelismo ficam com acesso para solicitar a autorização de aeromodelismo através da plataforma (associada ao identificador nacional emitido).

Como registar um UAS certificado

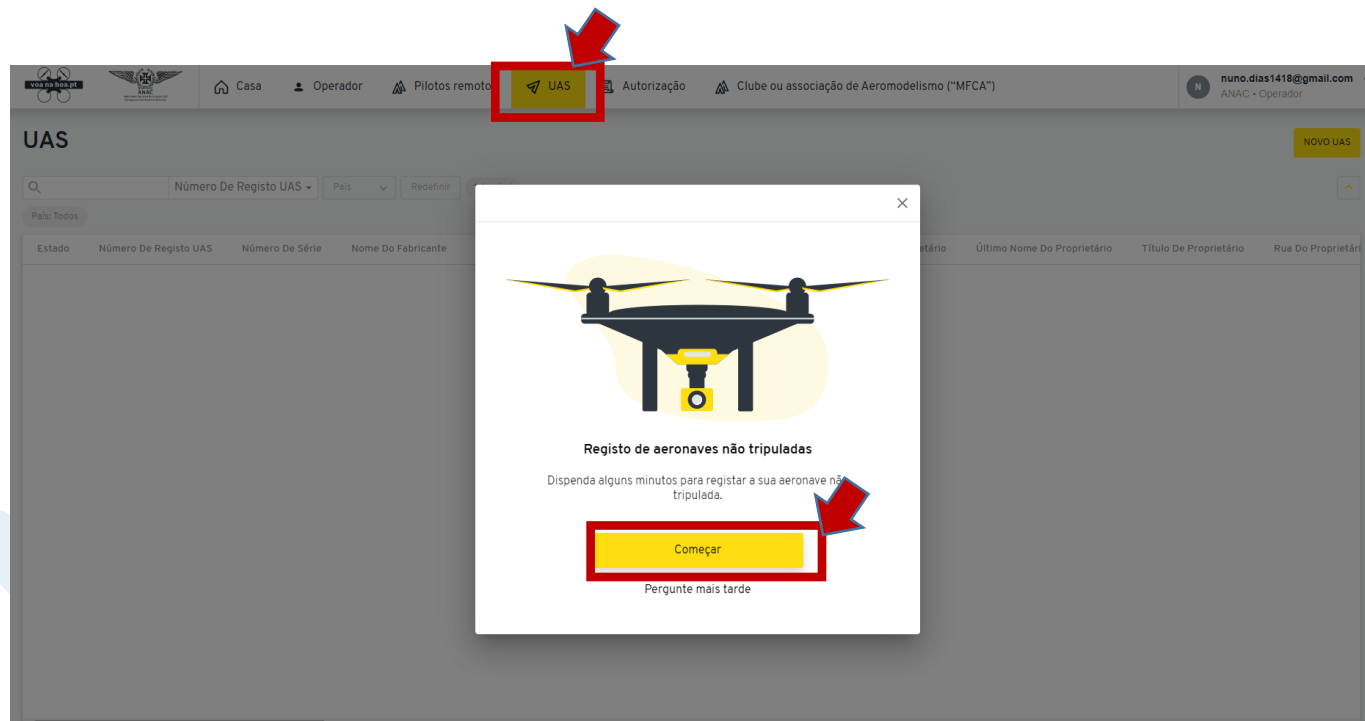
How to register a certified UAS

- UAS com marcação de classe europeia (C0, C1, C2, C3, C4, C5 e C6) não devem ser registado como aeronaves não tripuladas certificadas. Estes UAS não são certificados.
- UAS de construção privada (caseira) não devem ser registados como aeronaves não tripuladas certificadas. Estes UAS não são certificados.
- UAS colocados e disponibilizados no mercado sem marcação de classe europeia, portanto com uma marca CE (drones de pequena dimensão utilizados atualmente), não devem ser registados como aeronaves não tripuladas certificadas. Estes UAS não são certificados.
- Apenas os UAS que possuam uma licença de exame tipo ou licença de exame tipo restrita (type certificate/restricted type certificate) emitidos pela EASA podem ser considerados UAS certificados, logo carecem de registo no Registo Aeronáutico Nacional (RAN). São exemplos de UAS certificados:
 - Qualquer UAS com uma dimensão característica igual ou superior a 3 m e seja concebido para sobrevoar ajuntamentos de pessoas;
 - Seja concebido para o transporte de pessoas;
 - Seja concebido para o transporte de mercadorias perigosas e requeira um elevado nível de robustez a fim de atenuar os riscos para terceiros em caso de acidente;
 - Que opere na categoria «específica» de operações, no caso de na sequência de uma avaliação de risco de acordo com a metodologia em vigor (Specific Operations Risk Assessment), o risco de operação apenas pode ser adequadamente mitigado utilizando um UAS certificado.
- UAS certificados operam na categoria certificada, sendo também possível operarem na categoria específica.
- Consulte a informação disponível em www.anac.pt

Como registar um UAS certificado

How to register a certified UAS

1. O proprietário deverá antes de efetuar o registo eletrónico, efetuar o registo no RAN a fim de estar munido do Certificado de matrícula. Após este processo efetua o registo digital (consulte www.anac.pt).
2. Aplica-se os mesmos passos de criação da conta e da autenticação através da chave móvel digital já detalhada no registo de operadores de UAS
3. Deve completar o registo de operador de UAS concluído (operar UAS na categoria específica)
4. Clicar em “UAS” e em “Começar”



Como registar um UAS certificado *How to register a certified UAS*

4. Selecione da lista a opção “Certificada”. As aeronaves não certificadas (marcação de classe, sem marcação de classe e de construção caseira são geridas pelo operador de UAS)

Tipo de Aeronave não tripulada *

Selecione



Por favor, prepare o número de identificação do operador de UAS para membros da UE ou passaporte caso provenha de um País terceiro.

Voltar

Continuar



Tipo de Aeronave não tripulada *

Selecione

Certificado

Não certificado

Voltar

Continuar

Como registar um UAS certificado

How to register a certified UAS

5. Preencher o formulário

Tipo de Aeronave não tripulada *

Certificado

Número de série *

Qual é o número de série da aeronave?

S/N12345

Nome do fabricante *

Fabricante do UAS

Dassault

Designação do fabricante *

Designação atribuída pelo fabricante

Falcon

Primeiro nome do proprietário *

Nome do meio do proprietário

Nuno

Número de série atribuído pelo fabricante

Nome do Fabricante do UAS

Nome atribuído pelo Fabricante

Usar o Primeiro nome (existe um erro que será corrigido)



Nome do meio do proprietário *

aircraft_owner_middle_name.description

Jorge

Último nome do proprietário *

Adicione o último nome do proprietário

Dias

Título de proprietário *

Adicione o título (exemplo Dr., Dr.ª, Eng.º, Eng.ª, Sr., Srª)

Dr.

Rua do proprietário *

Adicione o nome da rua

Rua 1

Número da porta e/ou apartamento do proprietário *

Adicione o número da porta e/ou apartamento

n.º 2 3.º Direito

Nome(s) do meio

Adicionar o Apelido

Título em caso de troca de correspondência

Adicionar o número, porta, andar e apartamento, como aplicável

Como registar um UAS certificado

How to register a certified UAS

6. Continuar a preencher o formulário

Código postal do proprietário *

Adicione o código postal do proprietário

2700

Localidade do proprietário *

Localidade do proprietário

Porto

Confirmação da localidade do Proprietário *

Adicione novamente o nome da localidade do proprietário

Porto

País de registo do proprietário *

País de registo do proprietário

Portugal

Email do proprietário *

Email do proprietário

nuno.dias@gmail.com

Adicionar a localidade (Cidade, vila ou aldeia como aplicável)

Confirmar a localidade

Ao atribuir um registo Português este será "Portugal"

Número de telefone do proprietário *

Número de telefone do proprietário

298678252

Documento de Certificação de Ruído

Por favor carregar certificado de ruído (Máximo 50MB, PDF ou apenas imagens)

+ ATTACH FILE

Número do certificado de ruído da aeronave não tripulada

Adicione o número do certificado de ruído da aeronave não tripulada

Certificado de Registo

Por favor carregue o certificado de registo (máximo 50MB, PDF ou apenas imagens)

+ ATTACH FILE

Documento de Certificação de Tipo

Por favor carregue o certificado de tipo (Máximo 50MB, PDF ou apenas imagens)

+ ATTACH FILE

Adicionar o número de telefone para contato (n.º telemóvel)

Adicionar o número e anexar o certificado de ruído emitido pela ANAC (Direção de Aeronavegabilidade)

Anexar o certificado de matrícula com o formato CS-D1234 (Direção Jurídica)

Como registar um UAS certificado

How to register a certified UAS

7. Continuar a preencher o formulário e selecionar “Continuar”. Deverá surgir a mensagem “Criado com sucesso”

Certificador (Type certificate)

Número do certificador (Type certificate)

Documento de Certificação de Aeronavegabilidade

Por favor, carregar prova de aeronavegabilidade (máximo 50MB, PDF ou apenas imagens)

+ ATTACH FILE

Número do certificado de aeronavegabilidade

Introduz o número do certificado de aeronavegabilidade




Por favor, prepare o número de identificação do operador de UAS para membros da UE ou passaporte caso provenha de um País terceiro.

Voltar

Continuar

Adicionar o número do certificado de matrícula com o formato CS-D1234 (Direção Jurídica). Nota: Este campo será corrigido.

Adicionar o número e anexar o certificado de aeronavegabilidade emitido pela ANAC (Direção de Aeronavegabilidade)



Tipo de Aeronave não tripulada *

Certificado

Número de série *

Qual é o número de série da aeronave?

S/N12345

Nome do fabricante *

Fabricante do UAS

Dassault

Designação do fabricante *

Designação atribuída pelo fabricante

Falcon

Primeiro nome do proprietário *

Nome do meio do proprietário

Nuno

Nome do meio do proprietário *

aircraft_owner_middle_name.description

Jorge

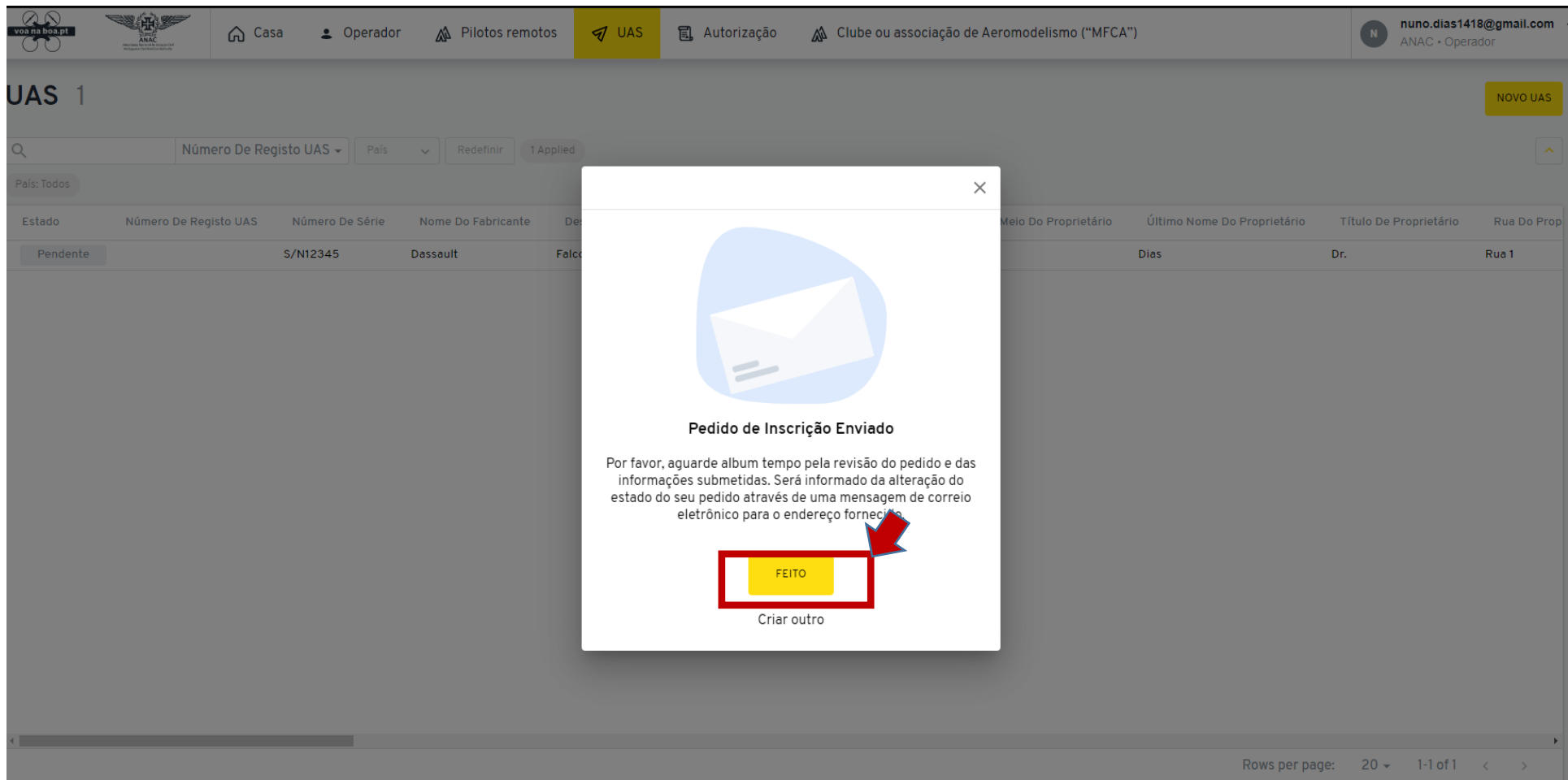
Criado com sucesso



Como registar um UAS certificado

How to register a certified UAS

8. O UAS certificado fica a aguardar a verificação da ANAC





The screenshot displays the ANAC UAS registration interface. A modal window titled "Pedido de Inscrição Enviado" (Registration Request Sent) is centered on the screen. The modal contains an envelope icon, the title, and a message: "Por favor, aguarde algum tempo pela revisão do pedido e das informações submetidas. Será informado da alteração do estado do seu pedido através de uma mensagem de correio eletrónico para o endereço fornecido." (Please wait for some time for the review of the request and the submitted information. You will be informed of the change in the status of your request through an electronic message to the provided address). A yellow button labeled "FEITO" (DONE) is highlighted with a red rectangle and a red arrow. Below the button is a link "Criar outro" (Create another). The background shows the UAS registration table with columns for Estado, Número De Registo UAS, Número De Série, Nome Do Fabricante, and others. The current row shows "Pendente", "S/N12345", "Dassault", and "Falcon".

Estado	Número De Registo UAS	Número De Série	Nome Do Fabricante	De
Pendente	S/N12345		Dassault	Falcon

Como registar um UAS certificado

How to register a certified UAS

9. O UAS certificado fica a aguardar a verificação da ANAC (Pendente)



[Casa](#) [Operador](#) [Pilotos remotos](#) **[UAS](#)** [Autorização](#) [Clube ou associação de Aeromodelismo \("MFCA"\)](#)

N

nuno.dias1418@gmail.com

ANAC • Operador

UAS 1

NOVO UAS

Número De Registo UAS

País

Redefinir

1 Applied

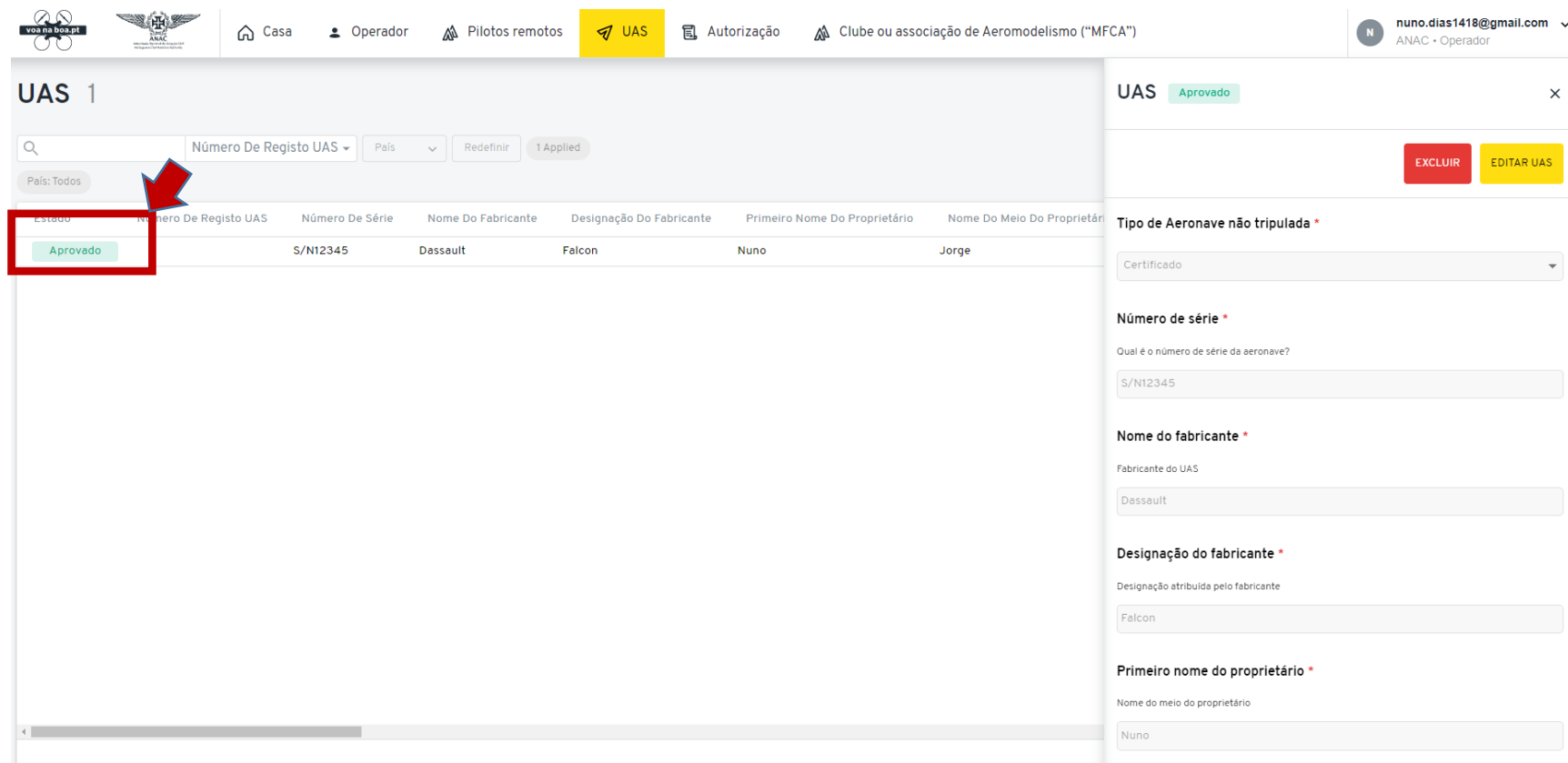
País: Todos

Estado	Número De Registo UAS	Número De Série	Nome Do Fabricante	Designação Do Fabricante	Primeiro Nome Do Proprietário	Nome Do Meio Do Proprietário	Último Nome Do Proprietário	Título De Proprietário	Rua Do Proprietário
Pendente		S/N12345	Dassault	Falcon	Nuno	Jorge	Dias	Dr.	Rua 1

Como registar um UAS certificado

How to register a certified UAS

10. O UAS certificado está registado. No caso de ser retirado do RAN o proprietário deverá “Excluir”.



UAS 1

Excluído

Número De Registo UAS País Redefinir 1 Applied

País: Todos

Estado	Número De Registo UAS	Número De Série	Nome Do Fabricante	Designação Do Fabricante	Primeiro Nome Do Proprietário	Nome Do Meio Do Proprietário
Aprovado		S/N12345	Dassault	Falcon	Nuno	Jorge

UAS **Aprovado** X

EXCLUIR EDITAR UAS

Tipo de Aeronave não tripulada *

Certificado

Número de série *

Qual é o número de série da aeronave?

S/N12345

Nome do fabricante *

Fabricante do UAS

Dassault

Designação do fabricante *

Designação atribuída pelo fabricante

Falcon

Primeiro nome do proprietário *

Nome do meio do proprietário

Nuno

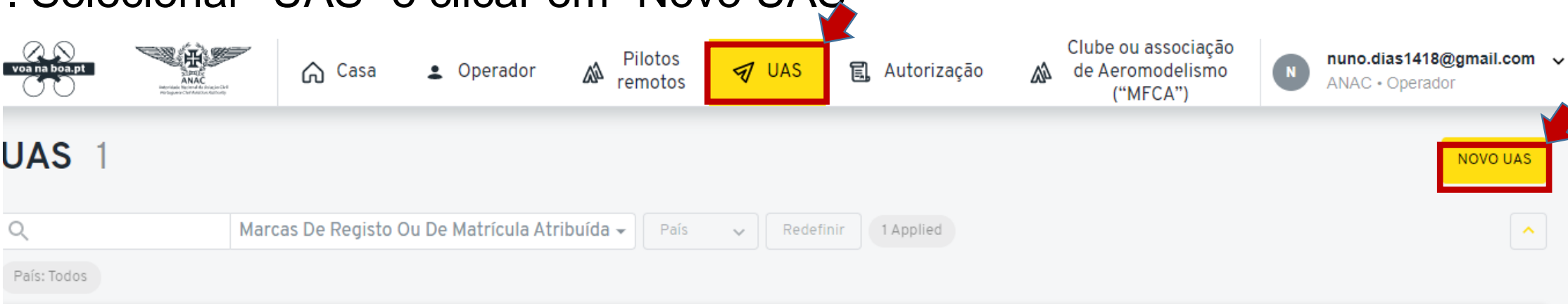
Como adicionar um UAS não certificado *How to add a non-certified UAS*

1. O operador de UAS registado tem a opção de adicionar e gerir a sua frota de UAS não certificados (não podem ser certificados pela ANAC)
2. Podem ser adicionados os seguintes UAS não certificados:
 - a) Marcação de conformidade de classe europeia C0, C1, C2, C3, C4, C5, C6.
 - b) Sem marcação de classe europeia, mas colocados, disponibilizados e comercializados no mercado único por um fabricante (apenas têm a marcação de declaração de conformidade **CE** e pode ser encontrado na zona da bateria ou na garantia);
- a) Construção Privada (caseira).
3. Não carece de aprovação da ANAC

Como adicionar um UAS não certificado

How to add a non-certified UAS

4. Selecionar “UAS” e clicar em “Novo UAS”



voa na boa.pt

ANAC
Autoridade Nacional da Aviação Civil
Portuguese Civil Aviation Authority

Casa

Operador

Pilotos remotos

UAS

Autorização

Clube ou associação de Aeromodelismo ("MFCA")

N nuno.dias1418@gmail.com
ANAC • Operador

UAS 1

NOVO UAS

Marcas De Registo Ou De Matrícula Atribuída

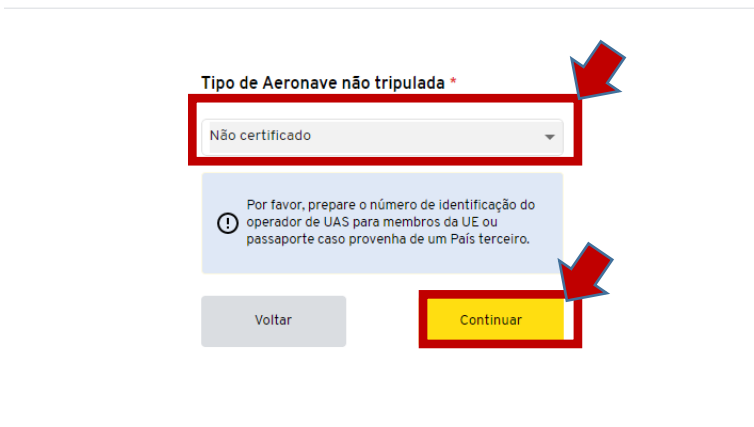
País

Redefinir

1 Applied

País: Todos

5. Selecionar no tipo de aeronave “Não Certificado” e clicar em “Continuar”



Tipo de Aeronave não tripulada *

Não certificado

Por favor, prepare o número de identificação do operador de UAS para membros da UE ou passaporte caso provenha de um País terceiro.

Voltar

Continuar

Como adicionar um UAS não certificado

How to add a non-certified UAS

6. Preencher os campos disponíveis

Tipo de Aeronave não tripulada *

Campo fica automaticamente bloqueado

Marcas de registo ou de matrícula atribuída

Marcas de registo ou de matrículas atribuídas (gerado pelo sistema)

Este campo surge pois a base de dados é comum aos UAS certificados. Contudo o registo é efetuado à parte. Introduzir “0”

Número de série *

Qual é o número de série da aeronave?

O número de série atribuído pelo fabricante (pode ser encontrado no drone, removendo a bateria ou na garantia) respeitando a norma ANSI/CTA-2063-A-2019, Small Unmanned Aerial Systems Serial Numbers, 2019. Se de construção privada introduzir o número atribuído pelo construtor.

Fabricante (ou de construção privada) *

Fabricante do UAS, ou indicar se é de construção privada

Nome do fabricante. Caso seja de construção privada, indicar o nome do construtor e a indicação “construção privada” exemplo: “ORG – Construção privada”

Marcação de conformidade de classe Europeia

Marcação de conformidade de classe europeia se aplicável. Caso não possua marcação de classe introduza se tem uma marcação “CE” (adicione “CE”).

* No caso de ter uma ou mais marcações de classe introduzir as mesmas (exemplo C0, C1). Se não tiver marcação de classe introduzir CE. Se for de construção privada introduzir 0.

Designação do UAS *

Designação do UAS dada pelo fabricante

Modelo *

Marca e/ou nome do modelo de UAS

Massa máxima à decolagem (MTOM) *

Massa máxima à decolagem do UAS em quilogramas, incluindo a carga útil e o combustível, tal como definida pelo fabricante ou construtor, à qual a aeronave não tripulada pode ser operada

Número de motores *

Número de motores do UAS

Tipo de propulsão *

Insira o tipo de propulsão de acordo com as opções descritas nos meios de conformidade aceitáveis e linhas de orientação

Introduzir a designação ou modelo

Introduzir novamente a designação ou modelo. Este campo surge pois a base de dados é comum aos UAS certificados. Contudo o registo é efetuado à parte. Introduzir “0”

Introduzir o MTOM que está no manual ou é reportado pelo fabricante no caso de UAS com marcação de Classe.

No caso de UAS de construção caseira indicar qual o MTOM. No caso de UAS sem marcação de classe (marcação CE) utilizar o peso que está no manual ou é reportado pelo fabricante, com a configuração que será utilizada.

Introduzir o número de motores

Escolher o tipo de propulsão da lista

Como adicionar um UAS não certificado

How to add a non-certified UAS

7. Continuar a preencher os campos disponíveis e seleccionar “Continuar”

Altura do UAS *

Introduza a altura do UA em centímetros

6

Altura do UAS na configuração preparada para voo (pode ser medido e reportado pelo operador caso não esteja disponível no manual do fabricante)

Largura do UAS *

Introduza a largura do UAS em centímetros

25

Largura do UAS na configuração preparada para voo (pode ser medida e reportada pelo operador caso não esteja disponível no manual do fabricante)

Comprimento do UAS *

Comprimento do UAS em centímetros

25

Comprimentos do UAS na configuração preparada para voo (pode ser medido e reportado pelo operador caso não esteja disponível no manual do fabricante)

Tipo *

rotorcraft

Seleccionar o tipo de aeronave da lista

Teto máximo de operação *

Altura máxima acima da superfície ao qual o UAS pode operar de acordo com o fabricante, em metros

1500

Introduzir o teto máximo (altura máxima que o UAS pode atingir) de operação, em metros (considerar 1000 pés = 300m de altura), existente no manual do fabricante, ou que seja do conhecimento do construtor ou do operador de UAS.

Velocidade máxima do UAS *

Insira a velocidade máxima da aeronave não tripulada em metros por segundo

19

Velocidade máxima que o UAS pode atingir em m/s, tal como consta do manual do fabricante (poderá ser necessário converter de outras unidades)

Distância de operação *

Distância máxima em km, percorrida pelo UAS tendo em conta a sua velocidade máxima e autonomia (tempo máximo em voo)

17

Distância máxima que o UAS pode atingir, no caso de uma falha única imediatamente após a largada, e em linha reta. Utilizar a informação no manual do fabricante ou utilizar a fórmula

$$D = V \times 60 \times T / 1000$$

D – Distância em Km, V – Velocidade em m/s, T – tempo de voo máximo em minutos considerando autonomia

Transporte de mercadorias perigosas *

Lista de mercadorias perigosas que são transportadas a bordo (líquidos ou sólidos inflamáveis, gás comprimido e líquidos, oxidantes e peróxidos orgânicos, substâncias tóxicas ou infecciosas, material infeccioso, substâncias ou materiais radioactivos, substâncias magnetizadas ou corrosivas, substâncias analógicas ou outras consideradas perigosas segundo as definições da aviação)

YES

NO

Reportar se está concebido para o transporte de mercadorias perigosas. Deve ser escolhido “No” pois o transporte de mercadorias perigosas apenas pode ser efetuada na categoria certificada e/ou por UAS certificados.



Por favor, prepare o número de identificação do operador de UAS para membros da UE ou passaporte caso provenha de um País terceiro.

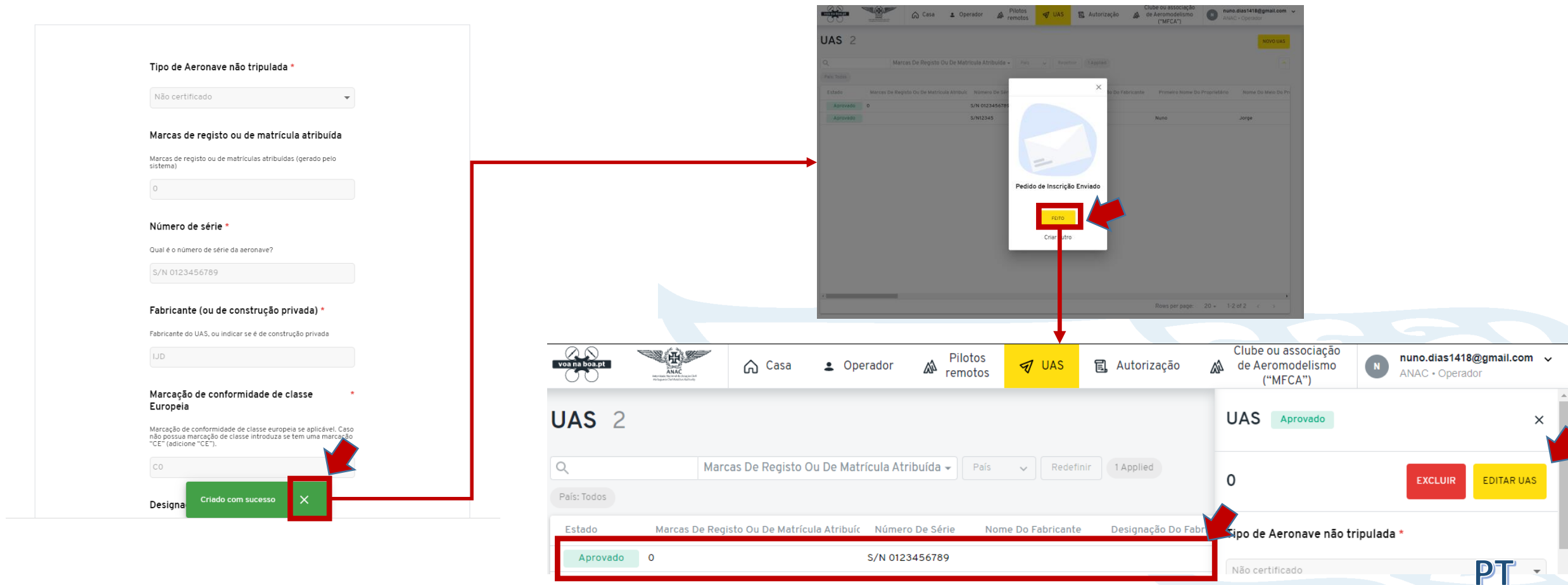
Voltar

Continuar

Como adicionar um UAS não certificado

How to add a non-certified UAS

8. O UAS é adicionado automaticamente e pode ser excluído ou editado.



The image shows a multi-step process for adding a non-certified UAS to the ANAC system. It consists of three main screenshots connected by red arrows indicating the flow of the process.

Left Screenshot: Registration Form

- Tipo de Aeronave não tripulada ***: Dropdown menu set to "Não certificado".
- Marcas de registo ou de matrícula atribuída**: Input field with "0".
- Número de série ***: Input field with "S/N 0123456789".
- Fabricante (ou de construção privada) ***: Input field with "IJD".
- Marcação de conformidade de classe Europeia ***: Input field with "CE".
- Designação**: A green box says "Criado com sucesso" (Created successfully).

Top Screenshot: Confirmation Dialog

- Modal titled "Pedido de Inscrição Enviado" (Registration Request Sent).
- Buttons: "FEITO" (Done) and "Criar outro" (Create another).

Bottom Screenshot: UAS Management Interface

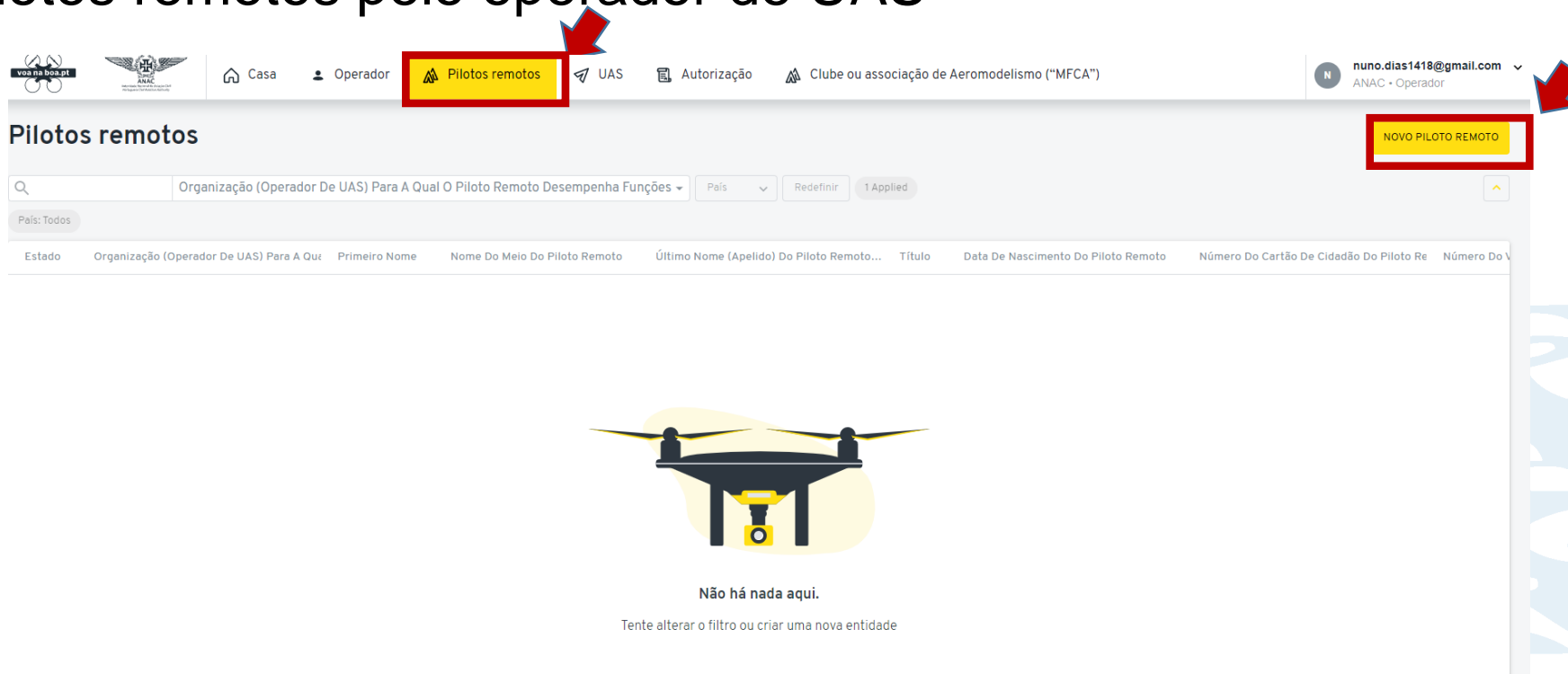
- Header**: Navigation bar with "UAS" highlighted. User: nuno.dias1418@gmail.com, ANAC - Operador.
- UAS 2 Section**: Search filters for "Marcas De Registo Ou De Matrícula Atribuída", "País", and "Redefinir".
- Table**:

Estado	Marcas De Registo Ou De Matrícula Atribuída	Número De Série	Nome Do Fabricante	Designação Do Fabricante	Tipo de Aeronave não tripulada *
Aprovado	0	S/N 0123456789			Não certificado
- Actions**: "EXCLUIR" (Exclude) and "EDITAR UAS" (Edit UAS) buttons.

Como adicionar um piloto remoto e seus certificados de competência?

How to add a remote pilot and competency certificates?

1. Este módulo permitirá associar piloto remotos a um operador de UAS registados, facilitando a interoperabilidade e troca de informações dos certificados bem como a gestão dos pilotos remotos pelo operador de UAS



Como adicionar um piloto remoto e seus certificados de competência?

How to add a remote pilot and competency certificates?

2. Preencher o formulário

Organização (operador de UAS) para a qual o piloto remoto desempenha funções *

MODELOS

Primeiro nome *

Primeiro nome do piloto remoto

Fábio

Nome do meio do piloto remoto

Nome do meio

Nuno Dias

Último nome (apelido) do piloto remoto *

Último nome

Camacho

Título *

Título

Sr.

Adicionar o título no caso de ser trocada correspondência (Sr. Sr.ª, Eng.º, Dr.ª...)

Data de nascimento do piloto remoto *

Data de nascimento do piloto remoto

5 janeiro

Número do cartão de cidadão do piloto remoto *

Número do cartão de cidadão

173684947

Número do visto (se aplicável)

Número do visto do piloto remoto (se aplicável)

0

Rua *

Insira o nome da rua (morada em Portugal)

rua 2

Número do apartamento e/ou do edifício *

Número do apartamento e/ou número do edifício

n.º 2 2.º Eswq.

Código postal *

Insira o código Postal

2700-221

Localidade *

Insira a localidade do piloto remoto

Malveira

Apenas para pilotos remotos de Países Terceiros que operem para o operador de UAS. Se português adicionar “0”

País do piloto remoto *

Insira o país de registo do piloto remoto, incluindo também se este for um operador de UAS registado

Portugal

Se Português adicionar “Portugal”

Endereço de correio electrónico (e-mail) *

Endereço de correio electrónico (e-mail)

nuno.dias@gmail.com

Nome do piloto remoto *

Número de telefone

291837464

Adicionar o número de telefone (erro detetado e será corrigido)

Número de identificação fiscal (NIF)

Insira o número de identificação fiscal (NIF) do piloto remoto

226384755

Número da apólice de seguro

Insira o número da apólice de seguro caso o piloto remoto possua uma

0

Apenas se o piloto remoto ser detentor da sua própria Apólice de seguro (além da que poderá ser obrigatória para o operador de UAS)

Data de validade da apólice de seguro

Insira a data de validade da apólice de seguro do piloto remoto

5 janeiro

Como adicionar um piloto remoto e seus certificados de competência?

How to add a remote pilot and competency certificates?

3. Continuar a preencher o formulário

document_1.nome

document_1.description

+ ATTACH FILE

document_2.nome

document_2.description

+ ATTACH FILE

document_3.nome

document_3.description

+ ATTACH FILE

document_4.nome

document_4.description

+ ATTACH FILE

Estes campos não devem ser editados e estão reservados a edição futura

Prova de conclusão da formação teórica à distância A1/A3

Prova de conclusão da formação teórica à distância A1/A3

+ ATTACH FILE

Data de validade da Prova de conclusão da formação teórica à distância A1/A3

Data de validade da prova de conclusão de formação à distância da subcategoria A1/A3

5 janeiro

Número da prova de conclusão da formação teórica à distância A1/A3

Número da prova de conclusão da formação teórica à distância A1/A3

País que emitiu a prova de conclusão da formação teórica à distância A1/A3

País que emitiu a prova de conclusão da formação teórica à distância A1/A3

Certificado de competência do piloto remoto A2

Certificado de competência do piloto remoto A2

+ ATTACH FILE

Data de validade do Certificado de competência do piloto remoto A2

Data de validade do Certificado de competência do piloto remoto A2

5 janeiro

Número do certificado de competência do piloto remoto A2

Número do certificado de competência do piloto remoto A2

País que emitiu o certificado de competência do piloto remoto A2

País que emitiu o certificado de competência do piloto remoto A2

Apenas preencher se o piloto remoto possuir estes certificados. Atualizar como apropriado.

Apenas preencher se o piloto remoto possuir estes certificados. Atualizar como apropriado.

Como adicionar um piloto remoto e seus certificados de competência?

How to add a remote pilot and competency certificates?

3. Continuar a preencher o formulário

Certificado de competência do piloto remoto STS-01

Por favor carregue a prova de conclusão para formação STS-01
(Max 50MB, PDF ou apenas imagens)

+ ATTACH FILE

Data de validade do Certificado de competência do piloto remoto STS-01

Data de validade do Certificado de competência do piloto remoto STS-01

5 janeiro

Número do Certificado de competência do piloto remoto STS-01

Número do Certificado de competência do piloto remoto STS-01

País que emitiu o Certificado de competência do piloto remoto STS-01

País que emitiu o Certificado de competência do piloto remoto STS-01

Apenas preencher se o piloto remoto possuir estes certificados. Atualizar como apropriado.

Certificado de competência do piloto remoto STS-02

Por favor carregue a prova de conclusão para formação STS-02
(Max 50MB, PDF ou apenas imagens)

+ ATTACH FILE

Data de validade do Certificado de competência do piloto remoto STS-02

Data de validade do Certificado de competência do piloto remoto STS-02

5 janeiro

Número do Certificado de competência do piloto remoto STS-02

Número do Certificado de competência do piloto remoto STS-02

País que emitiu o Certificado de competência do piloto remoto STS-02

País que emitiu o Certificado de competência do piloto remoto STS-02

Apenas preencher se o piloto remoto possuir estes certificados. Atualizar como apropriado.

Como adicionar um piloto remoto e seus certificados de competência?

How to add a remote pilot and competency certificates?

4. Não editar pois está reservado para atualizações futuras.

Estes campos não devem ser editados e estão reservados a edição futura

Comprovante para outros certificados

Comprovante para outros certificados

+ ATTACH FILE

Prazo de validade de outros certificados

Prazo de validade de outros certificados

Emissão de autoridade para outros certificados

Emissão de autoridade para outros certificados

País de origem para outros certificados

País de origem para outros certificados

5. Apenas preencher no caso desse piloto remoto em particular esteja registado como operador de UAS.

Nome do operador de UAS

Número de registo do operador de UAS. Este é o número de registo interoperável. Caso já possua um número de registo de operador de UAS introduza o número de registo de operador no formato apropriado e interoperável.

Como adicionar um piloto remoto e seus certificados de competência?

How to add a remote pilot and competency certificates?

6. É apresentada a mensagem “Criado com sucesso”

Organização (operador de UAS) para a qual o piloto remoto desempenha funções *

FÁBIO NUNO Jorge DIAS CAMACHO

Primeiro nome *

Primeiro nome do piloto remoto

Fábio

Nome do meio do piloto remoto

Nome do meio

Nuno

Último nome (apelido) do piloto remoto *

Último nome

Camacho

Título *

Título

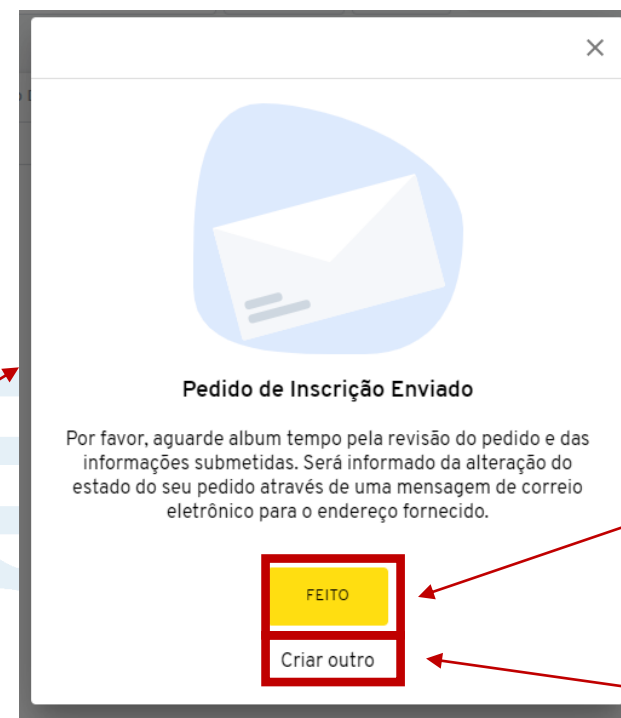
Sr.

Data de nascimento do piloto remoto *

Data de nascimento

5 janeiro

Criado com sucesso



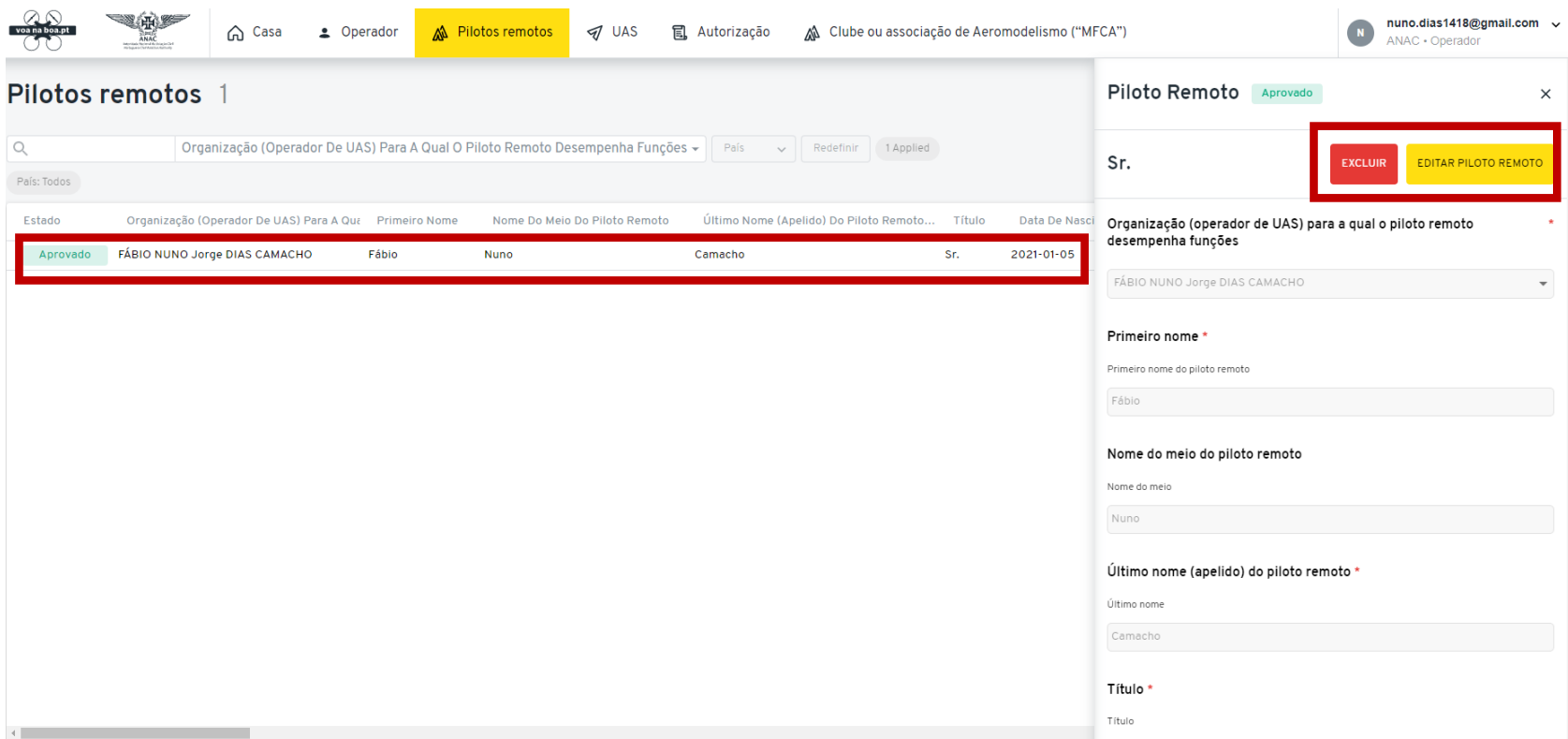
Fechar

Adicionar outro piloto remoto ao operador de UAS registado

Como adicionar um piloto remoto e seus certificados de competência?

How to add a remote pilot and competency certificates?

7. O piloto remoto foi adicionado. O perfil pode ser excluído ou editado pelo operador de UAS (por exemplo gerir os certificados de competência)



The screenshot displays the ANAC UAS Operator Portal interface. The top navigation bar includes links for Casa, Operador, Pilotos remotos (highlighted), UAS, Autorização, and Clube ou associação de Aeromodelismo ("MFC"). The user profile shows nuno.dias1418@gmail.com as ANAC - Operador.

The main section, titled "Pilotos remotos 1", contains a search bar and a table of remote pilots. The table has columns for Estado, Organização (Operador De UAS) Para A Qual O Piloto Remoto Desempenha Funções, País, Redefinir, 1 Applied, and a list of pilot details. The first row is highlighted with a red border.

Estado	Organização (Operador De UAS) Para A Qual O Piloto Remoto Desempenha Funções	País	Redefinir	1 Applied	Piloto Remoto	
Aprovado	FÁBIO NUNO Jorge DIAS CAMACHO	Fábio	Nuno	Camacho	Sr.	2021-01-05

The detailed view of the selected pilot (Fábio Nuno Jorge Dias Camacho) is shown on the right. It includes fields for Sr., Organização (operador de UAS) para a qual o piloto remoto desempenha funções, Primeiro nome, Nome do meio do piloto remoto, Último nome (apelido) do piloto remoto, and Título. The "EXCLUIR" and "EDITAR PILOTO REMOTO" buttons are highlighted with a red border.

Notas *Notes*

Módulos *Modulus:*

1. Módulo de Registo de Operador de UAS *UAS Operator registry module*
2. Módulo de Registo de UAS que carecem de Registo (Certificados) *Registry module for UAS that need to be registered (Certified)*

Nota: opção para adicionar UAS não certificados utilizados pelo operador de UAS registado
option to add non-certified UAS used by the registered UAS operator

1. Módulos Adicionais *Additional modules:*

- (a) Pilotos remotos do operador de UAS registado *Registered UAS operator remote pilots*
- (b) Clubes ou associações de Aeromodelismo *Model Flying Clube and Associations*
- (c) Autorizações (em produção) *Authorisations*

A plataforma eletrónica está a ser continuamente atualizada. Poderá dar-se o caso de algumas das informações neste tutorial não corresponderem ao que se encontra na plataforma eletrónica, que entretanto foi atualizada. O tutorial será atualizado oportunamente.

The electronic platform is updated continuously. There is a chance that some of the information available in the tutorial does not correspond to the actual configuration of the updated electronic registry system. In due course, the tutorial will be updated.

Fábio Nuno Dias Camacho

Direção de Infraestruturas e Navegação Aérea
Departamento de Aeronaves Não Tripuladas (DNT)